

## **GUIDA ALLE NOVITA' 2023 PER IL REGISTRO DI CAMPAGNA INFORMATICO**

Per la campagna 2023 sono state introdotte alcune novità nella gestione del registro di campagna informatico.

Ciò consente fin da subito la compilazione in autonomia ai soci che non faranno variazioni ai loro catastini per rinnovi, compravendite o variazioni di affitti.

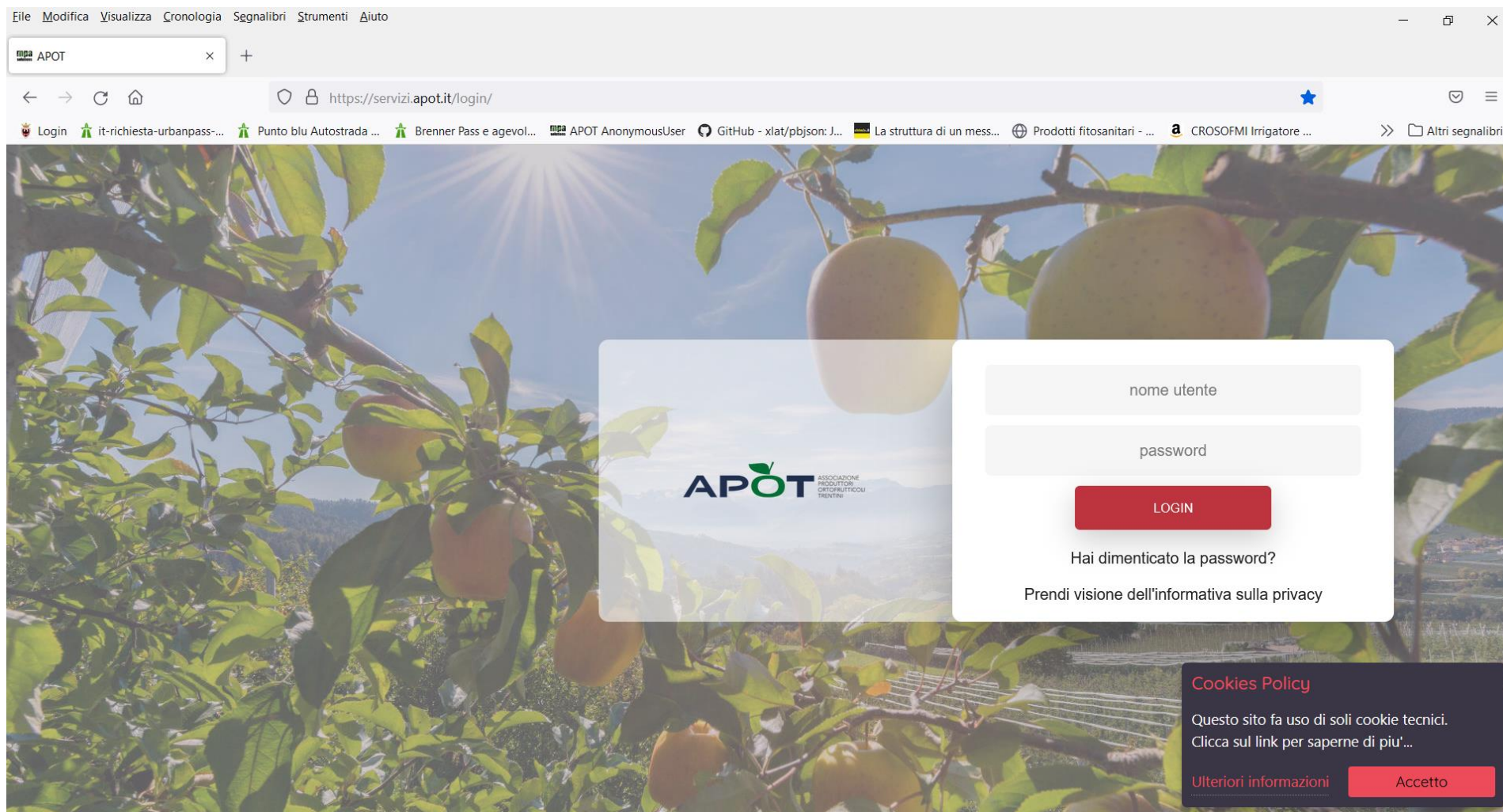
In ogni caso i nuovi soci o eventuali variazioni dei catastini aziendali nel corso della campagna dovranno essere effettuate tramite le cooperative.

Tutto ciò ha comportato delle variazioni nelle schermate di primo accesso al registro e che si espongono di seguito.

1. Accesso al registro con le credenziali (nome utente e password) già assegnate e non smarrite.

Se si ricorda le credenziali dello scorso anno si può accedere al solito link <https://servizi.apot.it/login/>

La schermata di accesso è la seguente:



Se si desidera prima leggere la nota informativa sulla privacy fare click sulla scritta: “Prendi visione dell’informativa sulla privacy”. Altrimenti nella prima casella si inserisce il nome utente mentre nella seconda si inserisce la password e si preme sul pulsante “login”.

Ai fini del rispetto della legge sulla Privacy (GPDR) verrà proposta la schermata successiva per il cambio obbligatorio della password:

File Modifica Visualizza Cronologia Segnalibri Strumenti Aiuto

ENOGIS Cambia password

https://servizi.apot.it/gdpr/password/change/

Login it-richiesta-urbanpass-... Punto blu Autostrada ... Brenner Pass e agevol... APOT AnonymousUser GitHub - xlat/pbjson: J... La struttura di un mess... Prodotti fitosanitari - ... CROSOFT Irrigatore ... Altri segnalibri

Gentile L6709999, la tua password è scaduta

Per proseguire inserisci una nuova password seguendo queste regole:

- deve essere diversa dalle ultime 5 usate
- non deve contenere il nome utente
- deve essere composta da 8 a 20 caratteri
- deve contenere almeno un numero, un carattere speciale, uno maiuscolo e uno minuscolo

Password attuale •

Nuova password •

Conferma Nuova pa...

Conferma

La password deve essere composta seguendo queste regole

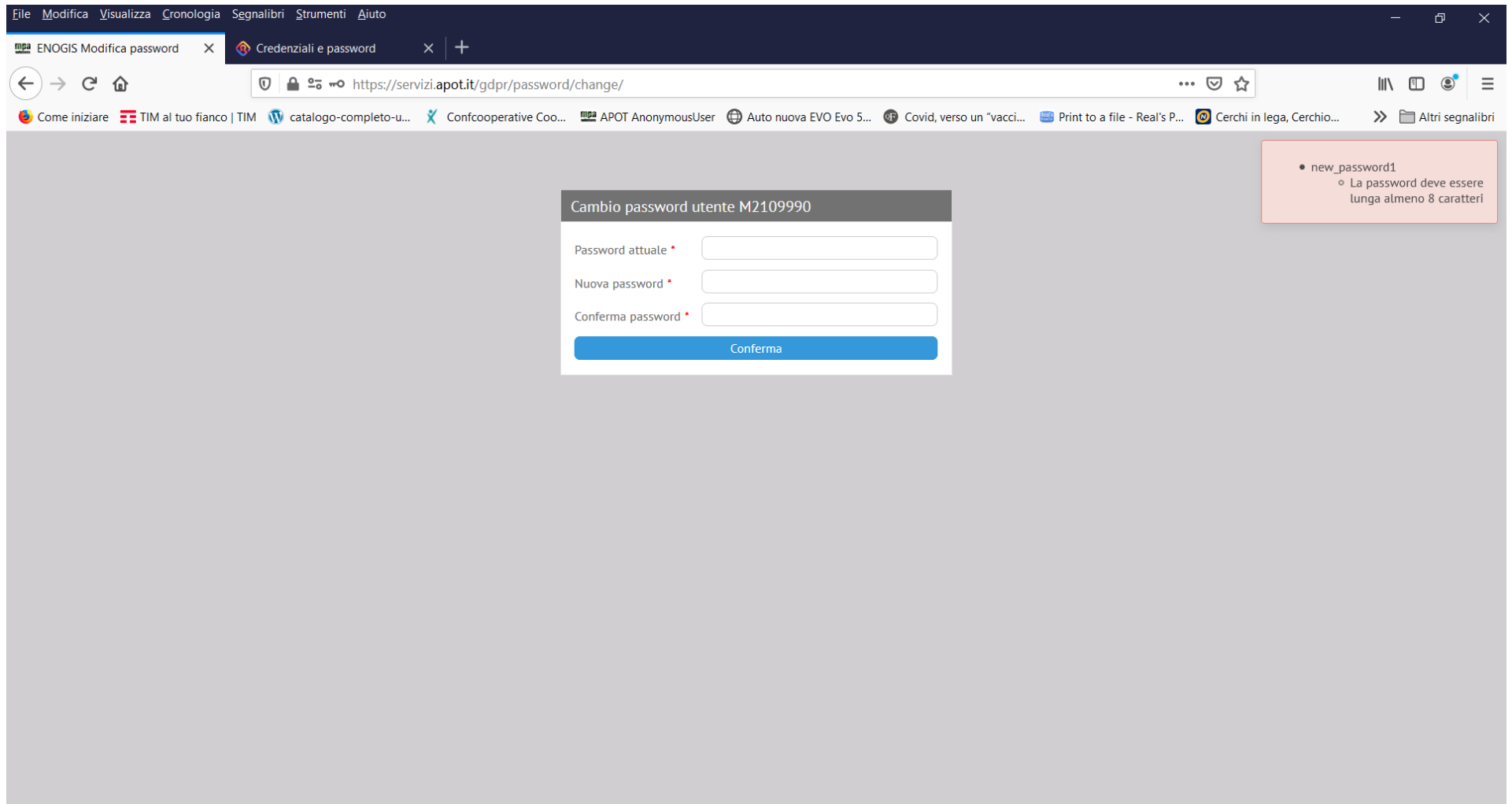
- non deve contenere lo username
- deve essere lunga almeno **8 caratteri**
- deve contenere meno di 20 caratteri
- deve contenere almeno un numero
- deve contenere almeno un carattere maiuscolo
- deve contenere almeno un carattere minuscolo
- deve contenere almeno un carattere speciale \$@#%!\_

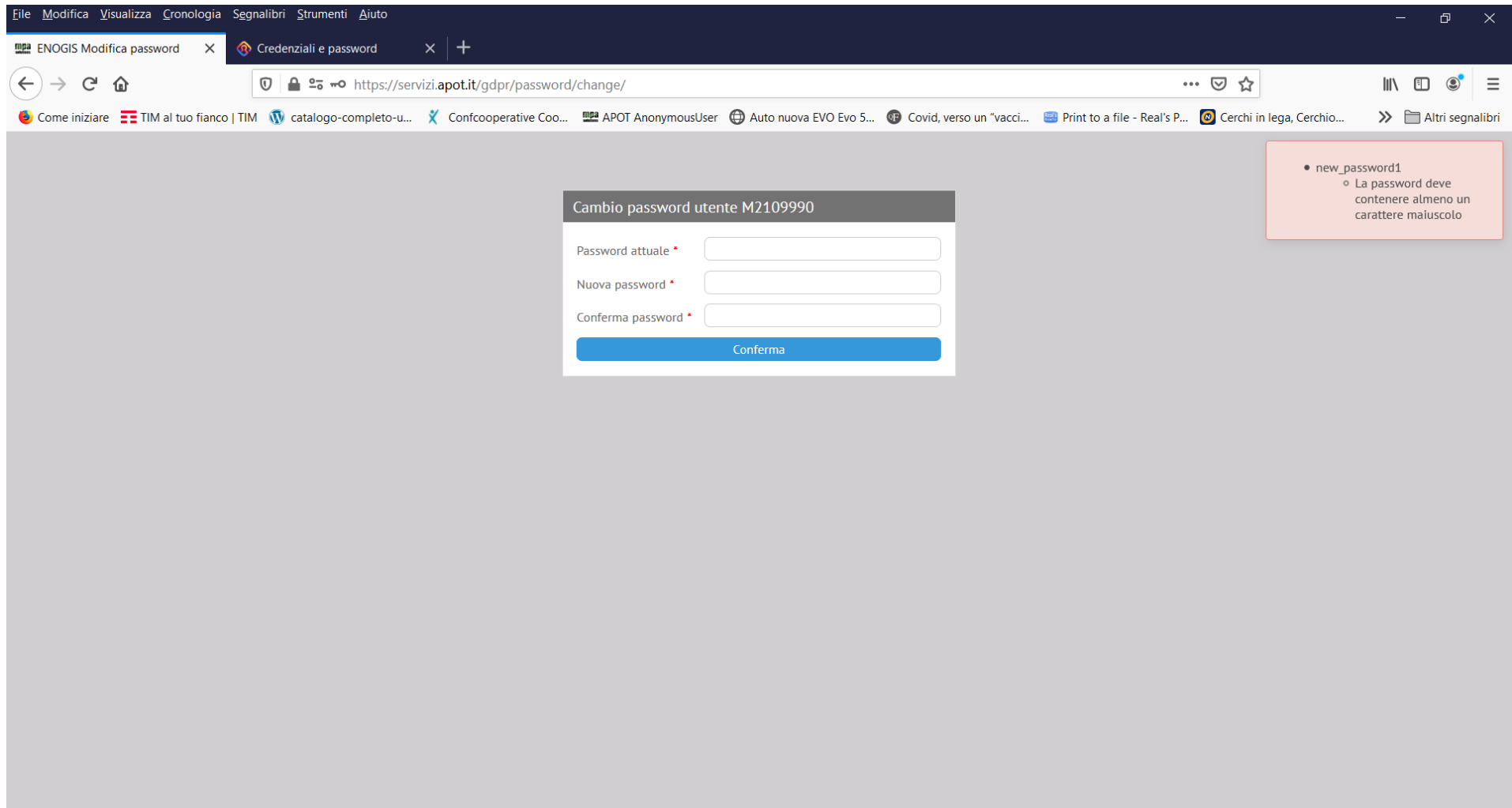
Occorrerà inserire prima la vecchia password (ATTENZIONE CANCELLARE I PALLINI PROPOSTI E REIMMETTERE LA VECCHIA PASSWORD) e poi 2 volte la nuova password da scegliere in autonomia e che dovrà avere secondo legge dei requisiti minimi:

- a) Almeno 8 caratteri di lunghezza e non più di 20.
- b) Dovrà contenere almeno una lettera maiuscola, una lettera minuscola, un numero e un carattere speciale tipo \$@#%!\_-
- c) Il sistema, comunque, alla conferma della nuova password fornirà assistenza con messaggi nei riquadri in alto a destra rispetto alla conformità alla normativa della password come da figure seguenti:

La password deve essere composta seguendo queste regole

- non deve contenere lo username
- deve essere lunga almeno **8 caratteri**
- deve contenere meno di 20 caratteri
- deve contenere almeno un numero
- deve contenere almeno un carattere maiuscolo
- deve contenere almeno un carattere minuscolo
- deve contenere almeno un carattere speciale \$@#%!\_-





**Attenzione a segnarsi da parte la nuova password prescelta!**



Una volta confermata correttamente la nuova password **IL SISTEMA ESCE E PROPONE DI NUOVO LA SCHERMATA DI LOGIN:**

File Modifica Visualizza Cronologia Segnalibri Strumenti Aiuto

APOT

https://servizi.apot.it/login/

Login it-richiesta-urbanpass-... Punto blu Autostrada ... Brenner Pass e agevol... APOT AnonymousUser GitHub - xlat/pbjson: J... La struttura di un mess... Prodotti fitosanitari - ... CROSOIMI Irrigatore ... Altri segnalibri

nome utente

password

LOGIN

Hai dimenticato la password?

Prendi visione dell'informativa sulla privacy

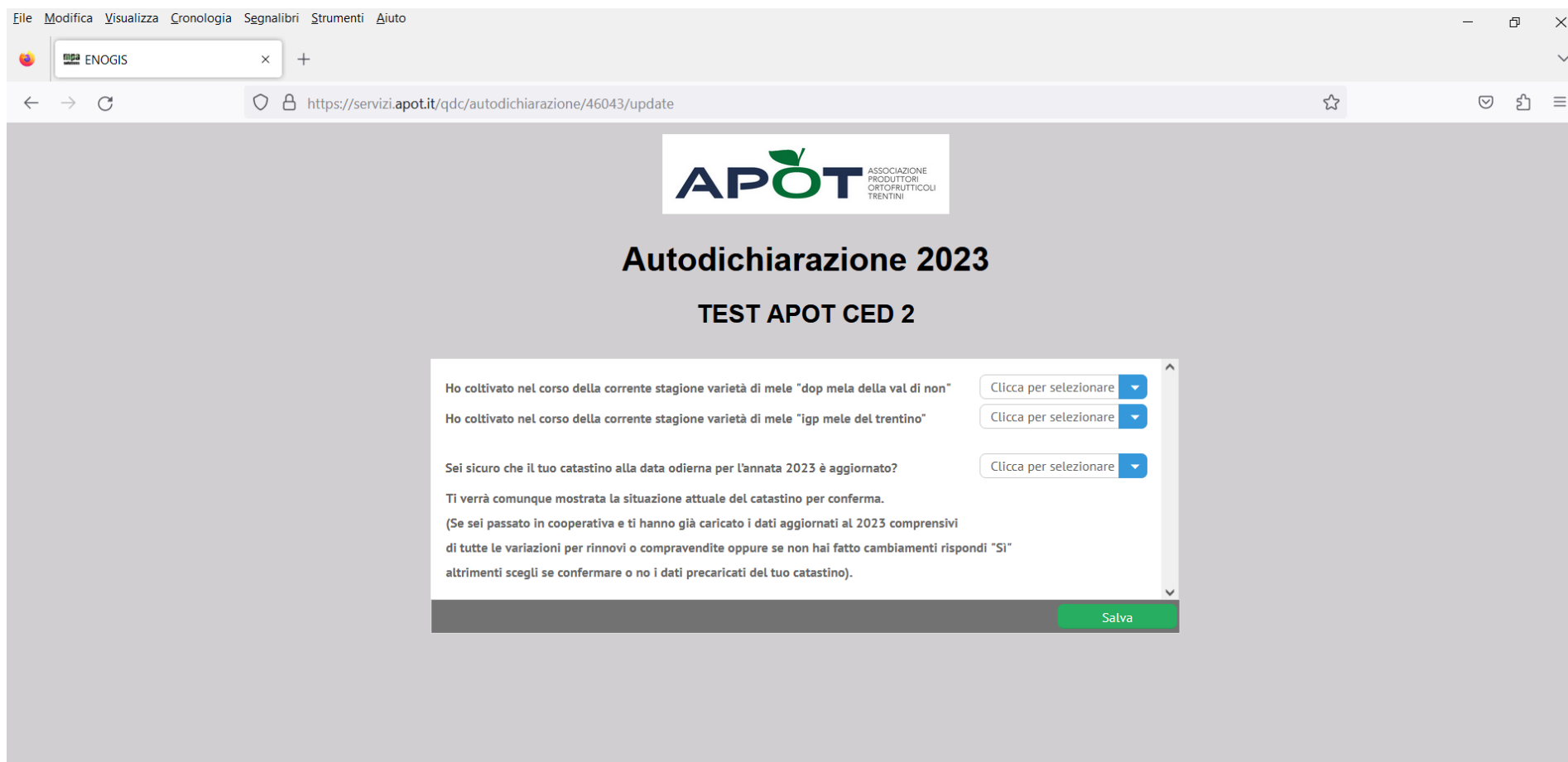
Cookies Policy

Questo sito fa uso di soli cookie tecnici. Clicca sul link per saperne di piu'...

Ulteriori informazioni Accetto

**Inserire nelle caselle il nome utente e la NUOVA Password scelta in precedenza.**

vengono chieste delle dichiarazioni per poter proseguire. Le prime 2 domande che vengono poste sono le classiche dichiarazioni DOP/IGP già viste lo scorso anno mentre l'ultima domanda è rivolta a chiedere se il socio vuole confermare la situazione del catastino di fine 2022 (**situazione alla data del giorno prima in cui si accede**) senza dover procedere ad altri aggiornamenti per rinnovi, cessioni e acquisizioni oppure no:



File Modifica Visualizza Cronologia Segnalibri Strumenti Aiuto

ENOGIS

https://servizi.apot.it/qdc/autodichiarazione/46043/update

**APOT** ASSOCIAZIONE PRODUTTORI ORTOFRUTTICOLI TARENTINI

## Autodichiarazione 2023

### TEST APOT CED 2

Ho coltivato nel corso della corrente stagione varietà di mele "dop mela della val di non"

Ho coltivato nel corso della corrente stagione varietà di mele "igp mele del trentino"

Sei sicuro che il tuo catastino alla data odierna per l'annata 2023 è aggiornato?

Ti verrà comunque mostrata la situazione attuale del catastino per conferma.  
(Se sei passato in cooperativa e ti hanno già caricato i dati aggiornati al 2023 comprensivi di tutte le variazioni per rinnovi o compravendite oppure se non hai fatto cambiamenti rispondi "Sì" altrimenti scegli se confermare o no i dati precaricati del tuo catastino).



Questa schermata sarà proposta anche nel caso di ricaricamento del catastino in cooperativa ed infatti la domanda contiene uno specifico suggerimento per chi farà i rinnovi e quindi dovrà farsi ricaricare obbligatoriamente il catastino in cooperativa.

La risposta alle 3 domande è obbligatoria:

File Modifica Visualizza Cronologia Segnalibri Strumenti Aiuto

ENOGIS

https://servizi.apot.it/qdc/autodichiarazione/46043/update

**APOT** ASSOCIAZIONE PRODUTTORI ORTOFRUTTICOLI TARENTINI

## Autodichiarazione 2023

### TEST APOT CED 2

Ho coltivato nel corso della corrente stagione varietà di mele "dop mela della val di non" Clicca per selezionare

Ho coltivato nel corso della corrente stagione varietà di mele "igp mele del trentino" Clicca per selezionare

Sei sicuro che il tuo catastino alla data odierna per l'annata 2023 è aggiornato? Clicca per selezionare

Ti verrà comunque mostrata la situazione attuale del catastino per conferma.

(Se sei passato in cooperativa e ti hanno già caricato i dati aggiornati al 2023 comprensivi di tutte le variazioni per rinnovi o compravendite oppure se non hai fatto cambiamenti rispondi "Sì" altrimenti scegli se confermare o no i dati precaricati del tuo catastino).

**Salva**

Oops! qualcosa è andato storto...

Errore nei seguenti campi:

- Ho coltivato nel corso della corrente stagione varietà di mele "dop mela della val di non": Vuoto o valore sbagliato
- Ho coltivato nel corso della corrente stagione varietà di mele "igp mele del trentino": Vuoto o valore sbagliato
- Sei sicuro che il tuo catastino alla data odierna per l'annata 2023 è aggiornato?: Vuoto o valore sbagliato

Una volta valorizzato le domande, se alla terza si è risposto “Sì”, verrà proposto un messaggio di conferma per evitare errori possibili e contemporaneamente far prendere coscienza di responsabilità dell’affermazione che niente varierà a catastino. Rispetto allo scorso anno verrà visualizzata anche la situazione corrente a catastino che si troverà nel registro al momento di iscrivere i trattamenti:

FileModificaVisualizzaCronologiaSegnalibriStrumentiAiuto

ENOGIS

×

+

←→↻https://servizi.apot.it/qdc/autodichiarazione/46043/update

☆📧📁☰

APOTASSOCIAZIONE  
PRODUTTORI  
ORTOFRUTTICOLI  
TRENTINI

Attenzione

Hai risposto sì alla conferma dei dati del tuo catastino al 2022 che è attualmente precaricato nel quaderno. Non sarà più possibile cambiare il catastino se non ricorrendo all'intervento della Tua Cooperativa e cancellando tutti i dati dei trattamenti.  
Sei sicuro che non ci saranno variazioni nel tuo catastino rispetto al 2022 durante la campagna 2023 per effetto di rinnovi, cambio colture, cessioni o nuove acquisizioni?  
(Se in cooperativa ti hanno già caricato le variazioni 2023 scegli di andare avanti)

| Denominazione         | Comune amministrativo | Varietà            | Tipo di difesa | Tot. Rame [Kg/ha] | Gruppi | Superficie m^2 |          |
|-----------------------|-----------------------|--------------------|----------------|-------------------|--------|----------------|----------|
|                       |                       |                    |                |                   |        | Frutticole     | Trattata |
| 1-CIASE-RED DEL.      | Ton                   | RED DEL. [MELO]    | Integrata      |                   |        | 1653           | 1653     |
| 1-CIASE-GOLDEN DEL.   | Ton                   | GOLDEN DEL. [MELO] | Integrata      |                   |        | 399            | 399      |
| 2-PREDAIA-GOLDEN DEL. | Ton                   | GOLDEN DEL. [MELO] | Integrata      |                   |        | 1306           | 1306     |
| 2-PREDAIA-RED DEL.    | Ton                   | RED DEL. [MELO]    | Integrata      |                   |        | 485            | 485      |
| 3-PALU-GOLDEN DEL.    | Ton                   | GOLDEN DEL. [MELO] | Integrata      |                   |        | 935            | 935      |
| 3-CAMPI-GOLDEN DEL.   | Ton                   | GOLDEN DEL. [MELO] | Integrata      |                   |        | 795            | 795      |
| TOTALE                |                       |                    |                |                   |        | 5573           | 5573     |

No non sono sicuro e contatterò la Cooperativa

Sì sono sicuro, vai avanti!

L'ultima frase del messaggio di conferma suggerisce a chi farà i rinnovi ed è a posto con il ricaricamento del catastino 2023 da parte della propria Cooperativa di proseguire tranquillamente

Premendo sul pulsante Verde "Sì sono sicuro, vai avanti" si entra nel registro, scegliendo invece l'altro pulsante si torna alle 3 domande per cambiarle.

ATTENZIONE: per far diventare verde il pulsante "Sì sono sicuro, vai avanti" in caso di un catastino molto lungo occorre utilizzare fino in fondo la barra di scorrimento laterale verticale.

FileModificaVisualizzaCronologiaSegnalibriStrumentiAiuto

ENOGIS

←→↻🏠🔒🔑https://servizi.apot.it/qdc/autodichiarazione/34687/update🔖🛡️⬇️☰

Login🌱it-richiesta-urbanpass...🌱Punto blu Autostrada...🌱Brenner Pass e agevol...📄APOT AnonymousUser🔄GitHub - xlat/pbjson: J...🇩🇪La struttura di un mess...🌐Prodotti fitosanitari - ...🔌CROSOFMI Irrigatore...>>📁Altri segnalibri

APOT

ASSOCIAZIONE  
PRODUTTORI  
ORTIFRUTTAICOLI  
TIRRENI

Attenzione


Hai risposto sì alla conferma dei dati del tuo catastino al 2021 che è attualmente precaricato nel quaderno. Non sarà più possibile cambiare il catastino se non ricorrendo all'intervento della Tua Cooperativa e cancellando tutti i dati dei trattamenti.

Sei sicuro che non ci saranno variazioni nel tuo catastino rispetto al 2021 durante la campagna 2022 per effetto di rinnovi, cambio colture, cessioni o nuove acquisizioni?  
(Se in cooperativa ti hanno già caricato le variazioni 2022 scegli di andare avanti)

| Denominazione         | Comune amministrativo | Varietà            | Tipo di difesa | Tot. Rame (Kg/ha) | Gruppi | Superficie m² |          |
|-----------------------|-----------------------|--------------------|----------------|-------------------|--------|---------------|----------|
|                       |                       |                    |                |                   |        | Frutticole    | Trattata |
| 1-CIASE-RED DEL.      | Ton                   | RED DEL. (MELO)    | Integrata      |                   |        | 1653          | 1653     |
| 1-CIASE-GOLDEN DEL.   | Ton                   | GOLDEN DEL. (MELO) | Integrata      |                   |        | 399           | 399      |
| 2-PREDAIA-GOLDEN DEL. | Ton                   | GOLDEN DEL. (MELO) | Integrata      |                   |        | 1306          | 1306     |
| 2-PREDAIA-RED DEL.    | Ton                   | RED DEL. (MELO)    | Integrata      |                   |        | 485           | 485      |
| 3-PALU-GOLDEN DEL.    | Ton                   | GOLDEN DEL. (MELO) | Integrata      |                   |        | 935           | 935      |
| 3-CAMPI-GOLDEN DEL.   | Ton                   | GOLDEN DEL. (MELO) | Integrata      |                   |        | 795           | 795      |
| TOTALE                |                       |                    |                |                   |        | 5573          | 5573     |

No non sono sicuro e contatterò la Cooperativa

Sì sono sicuro, vai avanti



**ATTENZIONE: CHI HA PIU' AZIENDE ASSOCIATE ALLA PROPRIA UTENZA DEVE ACCERTARSI CHE TUTTI I CATASTINI DI TUTTE LE AZIENDE PER LE QUALI SI COMPILA IL REGISTRO SIANO VALIDI ED AGGIORNATI.**

The screenshot shows a web browser window with the address bar displaying <https://servizi.apot.it/qdc/autodichiarazione/46042/update>. The browser's address bar also shows a tab for 'ENOGIS'. The website header features the APOT logo, which includes the text 'APOT' in large blue letters and 'ASSOCIAZIONE PRODUTTORI ORTOFRUTTICOLI TRENITINI' in smaller blue letters to the right. Below the logo, the page title 'Autodichiarazione 2023' is displayed in bold black text, followed by 'TEST APOT CED 1' in bold black text. The main content area contains a form with three questions, each followed by a dropdown menu with the text 'Clicca per selezionare'. The first question is 'Ho coltivato nel corso della corrente stagione varietà di mele "dop mela della val di non"'. The second question is 'Ho coltivato nel corso della corrente stagione varietà di mele "igp mele del trentino"'. The third question is 'Sei sicuro che il tuo catastino alla data odierna per l'annata 2023 è aggiornato?'. Below the third question, there is a paragraph of text: 'Ti verrà comunque mostrata la situazione attuale del catastino per conferma. (Se sei passato in cooperativa e ti hanno già caricato i dati aggiornati al 2023 comprensivi di tutte le variazioni per rinnovi o compravendite oppure se non hai fatto cambiamenti rispondi "Sì" altrimenti scegli se confermare o no i dati precaricati del tuo catastino)'. At the bottom right of the form, there is a green button labeled 'Salva'.

Se alla terza domanda si risponde "NO" e si preme sul pulsante Salva, il registro viene sospeso in attesa che la cooperativa sblocchi il registro stesso tramite il caricamento del catastino (o richiesta di sblocco tramite la cooperativa se la risposta No è

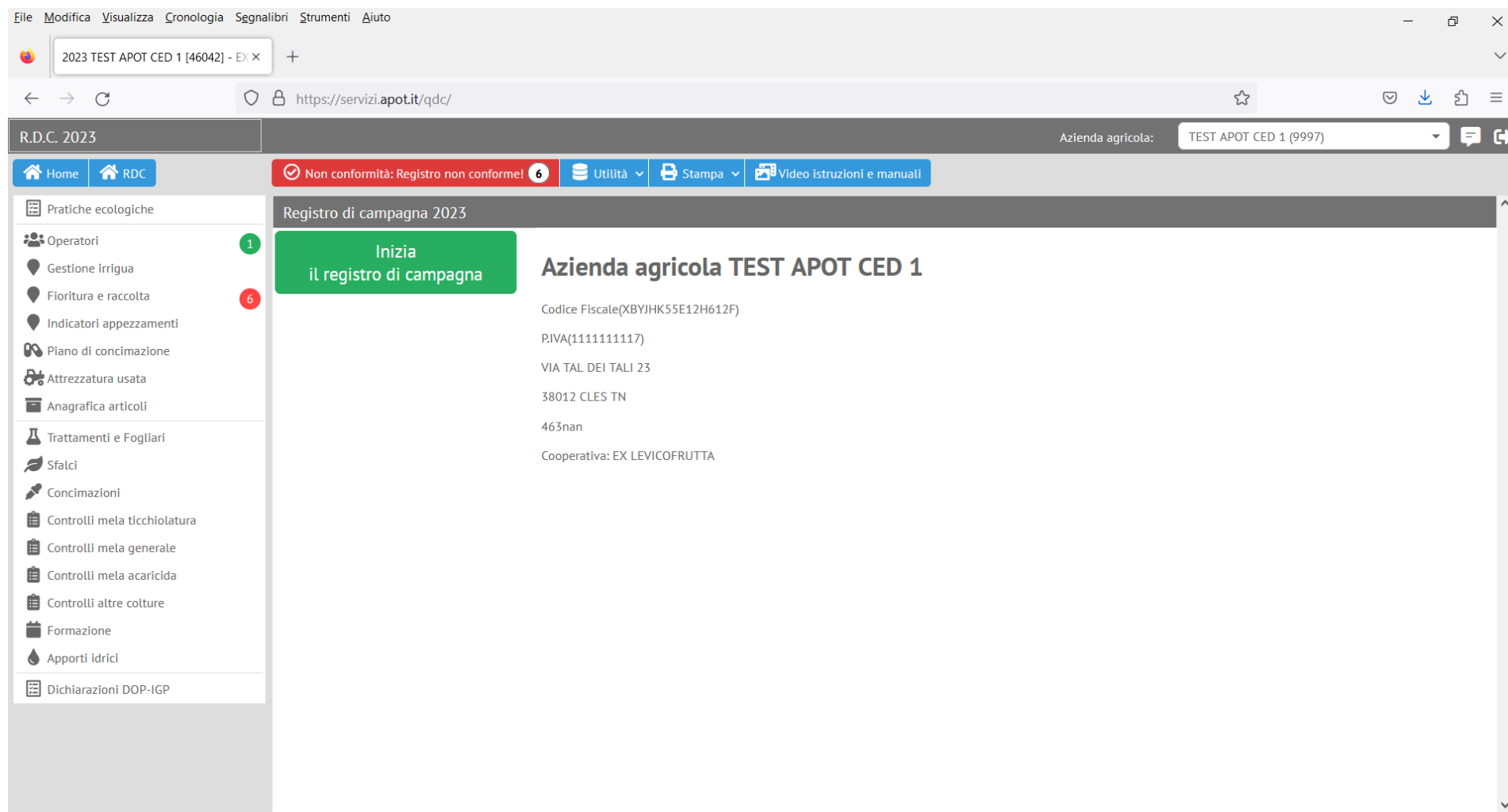
stata data per sbaglio e non ci sono variazioni da fare al catastino) e verrà mostrata una apposita schermata per promemoria di dover contattare la cooperativa. Per tornare alla schermata di accesso premere sul pulsante “Esci dal portale”. Il registro è comunque bloccato finché non verrà caricata la nuova situazione catastale.

NOTA BENE: lo sblocco funziona tramite il caricamento del catastino modificato da parte della cooperativa oppure tramite una richiesta alla stessa.

Il registro in caso di sblocco tornerà a funzionare dopo 24 ore dalle ore 21 del giorno di conferma sblocco da parte della cooperativa.



Se si è risposto invece correttamente alle domande, la schermata che compare successivamente è quella nella figura successiva e occorre premere sul pulsante verde “Inizia il registro di campagna”



Di qui si apre la sezione “Pratiche ecologiche” e bisogna valorizzarne almeno due e premere sul pulsante SALVA I DATI per poter proseguire:



File Modifica Visualizza Cronologia Segnalibri Strumenti Aiuto

2023 TEST APOT CED 1 [46042] - EX X

https://servizi.apot.it/qdc/

R.D.C. 2023 Azienda agricola: TEST APOT CED 1 (9997)

Home RDC

Non conformità: Conformità in aggiornamento Produzioni Utilità Stampa Video istruzioni e manuali

Pratiche ecologiche

Operatori

Attrezzatura usata

Anagrafica articoli

Gestione irrigua

Fioritura e raccolta

Indicatori appezzamenti

Piano di concimazione

Trattamenti e Fogliari

Sfalci

Concimazioni

Controlli mela ticchiolatura

Controlli mela generale

Controlli mela acaricida

Controlli altre colture

Formazione

Apporti idrici

Dichiarazioni DOP-IGP

1) Inserire almeno 2 pratiche ecologiche

2) salvare i dati

Salvato

Hai salvato le pratiche ecologiche, passa ad altra sezione!

OK

Seleziona tutti

Salva i dati

|   |   |
|---|---|
| <input checked="" type="checkbox"/> Secuzione potatura secca  | <input type="checkbox"/> Estirpazione piante malate                                 |
| <input checked="" type="checkbox"/> Impianto a fila singola   | <input checked="" type="checkbox"/> Impiego di prodotti fitosanitari non di sintesi |
| <input checked="" type="checkbox"/> Inerbimento interfilare con prato polifita                            | <input checked="" type="checkbox"/> Muri a secco                                    |
| <input checked="" type="checkbox"/> Nidi artificiali per uccelli e pipistrelli                            | <input type="checkbox"/> Pratica di compostaggio, anche domestico                   |
| <input checked="" type="checkbox"/> Pratiche di confusione sessuale                                       | <input type="checkbox"/> Raccolta differenziata, anche domestica                    |
| <input type="checkbox"/> Raccolta tempestiva dei frutti e successiva eliminazione di Drosophila S.        | <input type="checkbox"/> Rispetto e protezione dei nidi                             |
| <input type="checkbox"/> Sfalci lasciando in loco l'erba tagliata ai fini dell'aumento                    | <input checked="" type="checkbox"/> Sgrondo delle acque                             |
| <input type="checkbox"/> Uso di confezioni che riducono la necessità di smaltimento come rifiuti speciali | <input type="checkbox"/> Uso di telo pacciamatura in alternativa al diserbo         |
| <input type="checkbox"/> Uso di trappole alimentari   | <input type="checkbox"/> Uso trappole a feromoni                                    |
| <input type="checkbox"/> Utilizzo materiale vivaistico sano (Certificato di assenza malattie)             | <input type="checkbox"/> Utilizzo varietà resistenti                                |

Altre operazioni ecologiche

A questo punto per poter proseguire occorre, prima inserire nella sezione “Gestione irrigua” la gestione consorziale o meno dell’irrigazione e poi nella sezione “Attrezzatura usata” la data di manutenzione ordinaria delle macchine a disposizione (solitamente precaricate); altrimenti scegliendo qualsiasi altra sezione apparirà il seguente messaggio:

The screenshot shows the APOT web application interface. At the top, there's a browser window with the URL <https://servizi.apot.it/qdc/>. The application header includes a menu bar with options like File, Modifica, Visualizza, Cronologia, Segnalibri, Strumenti, and Aiuto. Below the header, there's a navigation bar with tabs for Home, RDC, and a status bar indicating 'Non conformità: Registro non conforme!' with a red circle containing the number 6. The main content area is titled 'Operazioni ecologiche' and lists various agricultural practices with checkboxes. A modal dialog titled 'Prima di iniziare...' is displayed in the center, providing instructions for using the Registro di Campagna.

**Prima di iniziare...**

Per iniziare ad usare il Registro di Campagna prima di tutto devi:

- dichiarare le pratiche ecologiche (almeno 2)
- avere un'attrezzatura con data di manutenzione
- impostare la gestione consortile o dati di impianto

**Ho capito**

The background interface shows a sidebar with a list of categories: Pratiche ecologiche, Operatori, Gestione irrigua, Fioritura e raccolta, Indicatori appezzamenti, Piano di concimazione, Attrezzatura usata, Anagrafica articoli, Trattamenti e Fogliari, Sfalci, Concimazioni, Controlli mela ticchiolatura, Controlli mela generale, Controlli mela acaricida, Controlli altre colture, Formazione, Apporti idrici, and Dichiarazioni DOP-IGP. The main area lists various agricultural practices with checkboxes, such as 'Adeguate gestione del suolo', 'Arbusti, cespugli o siepi', 'Coltura protetta con reti antinsetto', 'Controllo delle malerbe', 'Diradamento manuale di completamento', 'Esecuzione della potatura', 'Esecuzione potatura secca', 'Impianto a fila singola', 'Inerbimento interfilare con prato polifita', 'Nidi artificiali per uccelli e pipistrelli', 'Alternanza di prodotti fitosanitari per non creare resistenza', 'Ausilio di insetti/acari utili (predatori o parassitoidi) e/o di funghi o batteri entomopatogeni', 'Coltura protetta con telo antipiovra', 'Corretta concimazione', 'Eliminazione delle malerbe tramite sfalcio', 'Esecuzione potatura a verde', 'Estirpazione piante malate', 'Impiego di prodotti fitosanitari non di sintesi', 'Muri a secco', and 'Pratica di compostaggio, anche domestico'.

Nell'immagine seguente l'esempio di impostazione di una gestione consorziale dell'irrigazione su un (o più) appezzamento:

The screenshot displays the 'Gestione irrigua' (Irrigation Management) interface. The top navigation bar includes 'Home', 'RDC', and a status bar indicating 'Non conformità: Registro non conforme!'. The left sidebar lists various agricultural management tasks, with 'Gestione irrigua' highlighted. The main area features a table with columns: 'Codice', 'Consorzio', 'Denominazione', 'Varietà', and 'Superficie[m^2]'. A red arrow labeled '1' points to the 'Codice' column header. Below the table, a modal form titled 'Compila i campi' (Fill in the fields) is open, containing a checkbox for 'Gestione consorziale' (checked), a text field for 'Nome consorzio', and a 'Vai' button. Red arrows labeled '2', '3', and '4' point to the 'Gestione irrigua' menu item, the 'Gestione consorziale' checkbox, and the 'Vai' button, respectively. The bottom of the interface shows a pagination bar with '1 di 1 elementi' and a 'Seleziona tutti' button.

| Codice       | Consorzio        | Denominazione | Varietà | Superficie[m^2] |
|--------------|------------------|---------------|---------|-----------------|
| 1-CIASE-2102 | 1-CIASE-RED DEL. | RED DEL.      |         | 1614            |

Compila i campi

Gestione consorziale ☒

Nome consorzio

Vai

1 di 1 elementi

Seleziona tutti

Per impostare una gestione non consorziale aggiungere e poi togliere la spunta e premere il pulsante “Vai”:

Compila i campi

Chiudi

Gestione consorziale

☒ 1

Nome consorzio

Vai

Compila i campi


Chiudi

Gestione consorziale

☐ 2

Nome consorzio

3



Vai

Ricordarsi poi di impostare la data di manutenzione ordinaria delle macchine usate per le varie operazioni (trattamenti, diserbi ecc.)

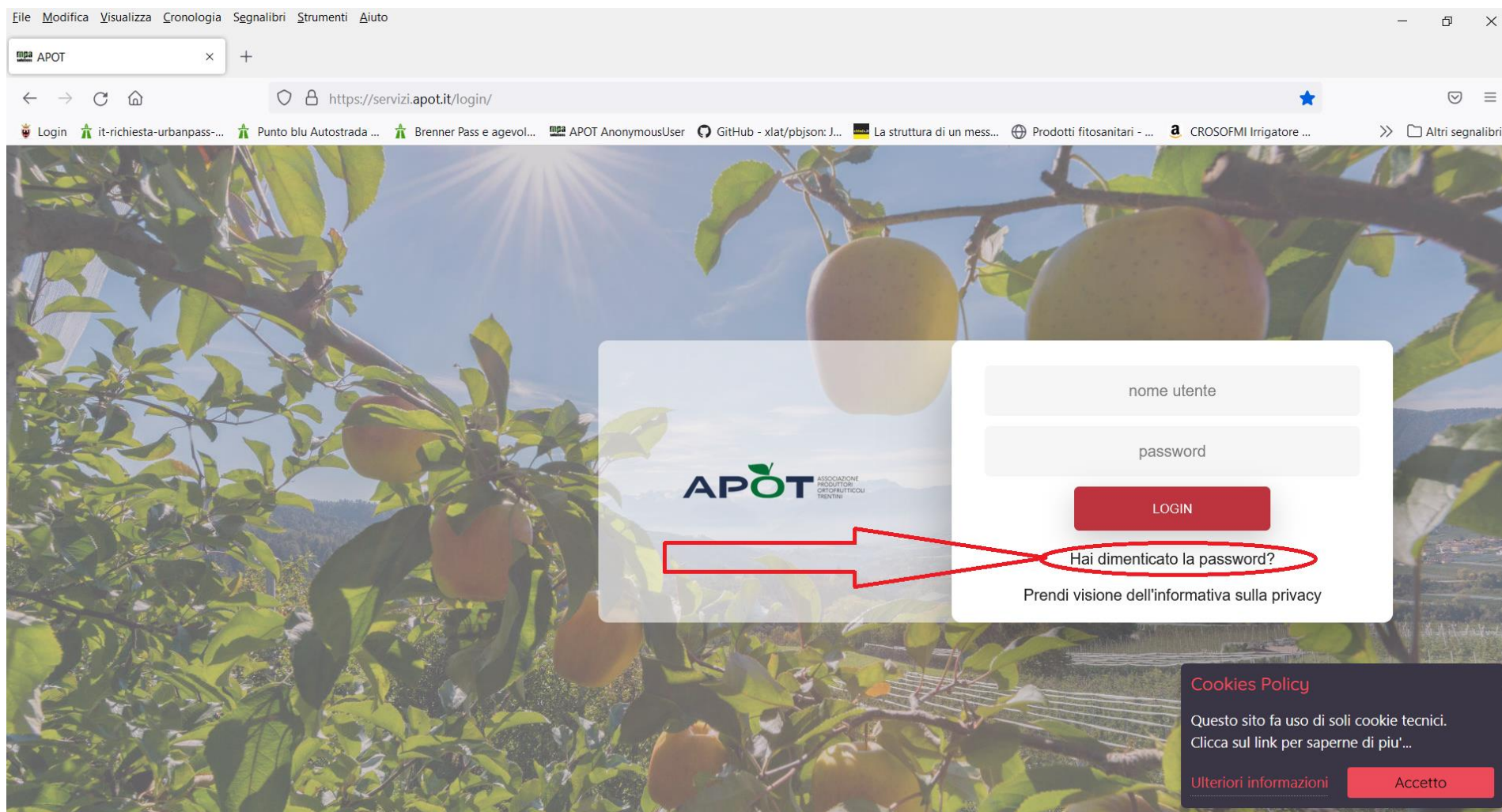
The screenshot shows the APOT GUIDA 2 software interface. The browser address bar displays <https://servizi.apot.it/qdc/>. The interface includes a sidebar with navigation options like 'Pratiche ecologiche', 'Operatori', and 'Attrezzatura usata'. The main area is titled 'Attrezzatura' and contains a table with columns for 'Tipo', 'Marca', 'Data di immatricolazione o di acquisto', 'Data ultima revisione', 'Data prima manutenzione', and status columns ('Originale', 'Conferma', 'Conforme'). A red banner at the top indicates 'Non conformità: Registro non conforme! 1'. A calendar pop-up is open, showing February 2023, with a red arrow labeled '2' pointing to the date '12'.

| Tipo         | Marca    | Data di immatricolazione o di acquisto | Data ultima revisione | Data prima manutenzione | Originale | Conferma | Conforme |
|--------------|----------|--|-----------------------|-------------------------|-----------|----------|----------|
| attrezzatura |          |  |                       |                         |           |          |          |
| ATOMIZZATORI | Mitterer | 07/12/2020                             | 12/07/2022            |                         |           |          |          |

Solo a questo punto si potranno inserire le altre sezioni.

## 2) Recupero delle password smarrite:

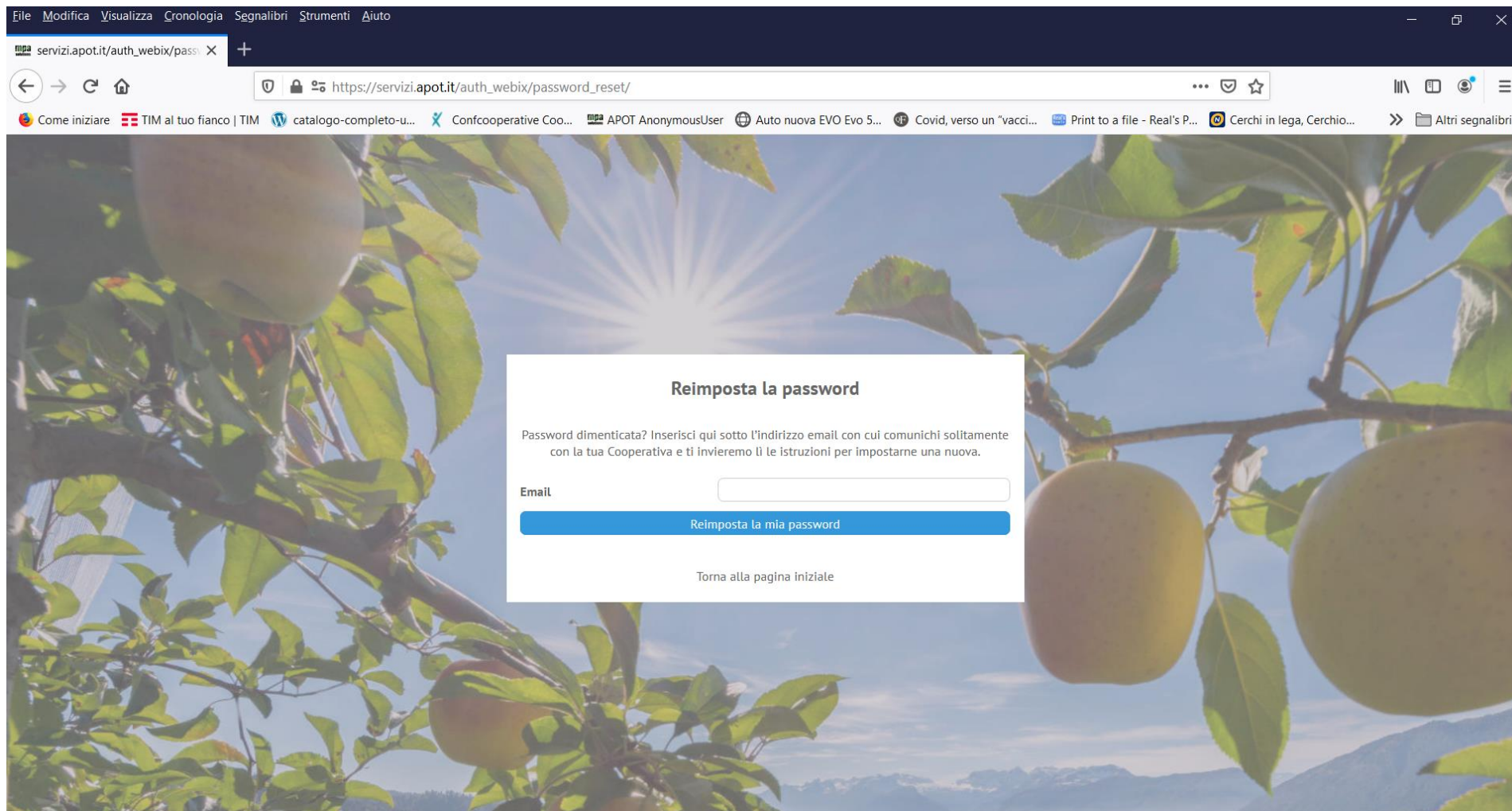
Qualora il produttore avesse dimenticato la propria password assegnata lo scorso anno è possibile generarne una nuova in autonomia. Dalla schermata di accesso iniziale si fa click su “Hai dimenticato la password?”



The screenshot shows a web browser window with the URL <https://servizi.apot.it/login/>. The page features a background image of a fruit tree with green leaves and yellow fruit. In the center, there is a white login box containing the APOT logo (ASSOCIAZIONE PRODUTTORI ORTOFRUTTICOLI TARENTINI) and a form with two input fields: "nome utente" and "password". Below these fields is a red "LOGIN" button. A red arrow points from the "password" field area to a link that says "Hai dimenticato la password?". Below this link is the text "Prendi visione dell'informativa sulla privacy". In the bottom right corner, there is a "Cookies Policy" banner with the text "Questo sito fa uso di soli cookie tecnici. Clicca sul link per saperne di piu'..." and two buttons: "Ulteriori informazioni" and "Accetto".



Si apre così una finestra in cui **inserire l'indirizzo e-mail che il socio ha comunicato** assieme ai suoi dati anagrafici **alla cooperativa** e che la cooperativa stessa ha archiviato nel gestionale dei catastini.



File Modifica Visualizza Cronologia Segnalibri Strumenti Aiuto

servizi.apot.it/auth\_webix/pass... X

https://servizi.apot.it/auth\_webix/password\_reset/

Come iniziare TIM al tuo fianco | TIM catalogo-completo-u... Confcooperative Coo... APOT AnonymousUser Auto nuova EVO Evo 5... Covid, verso un "vacci... Print to a file - Real's P... Cerchi in lega, Cerchio... Altri segnalibri

### Reimposta la password

Password dimenticata? Inserisci qui sotto l'indirizzo email con cui comunichi solitamente con la tua Cooperativa e ti invieremo lì le istruzioni per impostarne una nuova.

Email

[Reimposta la mia password](#)

[Torna alla pagina iniziale](#)

Poi fare click su “Reimposta la mia password”.



Nel caso in cui alla stessa e-mail corrispondano più utenze (ad esempio nel caso di una persona che compila registri per più soci ma senza associazioni tra aziende e quindi usando più credenziali) verrà chiesto di inserire anche il nome utente specifico di cui si vuol recuperare la password e solitamente stampato nel foglio di rilascio credenziali fatto dalla cooperativa lo scorso anno:

File Modifica Visualizza Cronologia Segnalibri Strumenti Aiuto

servizi.apot.it/auth\_webix/pass... X

https://servizi.apot.it/auth\_webix/password\_reset/

Come iniziare TIM al tuo fianco | TIM catalogo-completo-u... Confcooperative Coo... APOT AnonymousUser Auto nuova EVO Evo S... Covid, verso un "vacchi... Print to a file - Real's P... Cerchi in lega, Cerchio... Altri segnalibri

• username  
◦ Enter your username

### Reimposta la password

Password dimenticata? Inserisci qui sotto l'indirizzo email con cui comunichi solitamente con la tua Cooperativa e ti invieremo lì le istruzioni per impostarne una nuova.

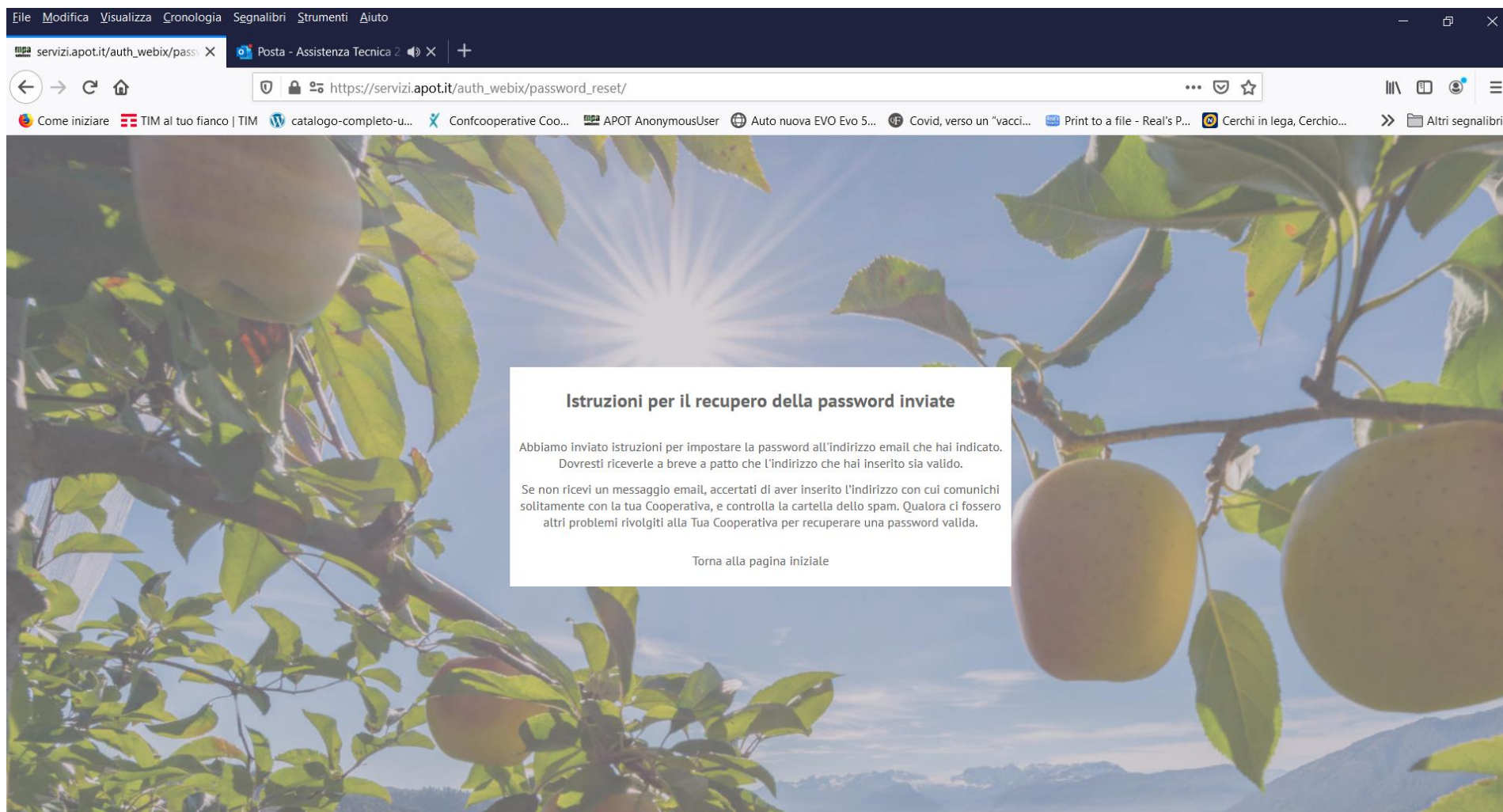
Email

Nome utente

[Reimposta la mia password](#)

[Torna alla pagina iniziale](#)

Una volta premuto il pulsante “Reimposta la mia password” appare un messaggio di istruzioni per il recupero della password dove si spiega cosa fare poi. Occorre porre attenzione a dare il giusto indirizzo di posta altrimenti non funziona e in caso di problemi contattare la cooperativa.



A questo punto è sufficiente controllare la propria casella di posta elettronica e visualizzare il messaggio spedito dal sistema per ottenere il link di reset della password:

The screenshot shows a web browser window with the Outlook interface. The address bar displays the URL: <https://outlook.office365.com/mail/inbox/id/AAQkADAZNjMyODM5LTg0ZGEtNDZYS0Y5YTJhLTRkMTUwMjc2ODdjMgAQAHs14D4kffhCiQ8uEFD2U...>. The Outlook interface includes a top navigation bar with the 'Outlook' logo and a search bar. Below this is a toolbar with various actions like 'Nuovo messaggio', 'Elimina', 'Archivia', etc. The left sidebar shows the 'Posta in arrivo' (Inbox) with 1 message. The main content area displays an email from 'Servizi APOT' with the subject 'Recupero password'. The email body contains the following text:

**Servizi APOT <servizi@apot.it>**  
gio 08/04/2021 10:41  
A: Assistenza Tecnica 2 - Apot

Ricevi questa mail perché hai richiesto di reimpostare la password del tuo account utente sul portale Servizi APOT.

Vai alla pagina seguente e scegli una nuova password:

[https://servizi.apot.it/auth\\_webix/password\\_reset/?uid=MTE&token=aks8ca-2a713984f789e12f40a49580cf02608f](https://servizi.apot.it/auth_webix/password_reset/?uid=MTE&token=aks8ca-2a713984f789e12f40a49580cf02608f)

Il tuo nome utente, in caso tu l'abbia dimenticato: M2109990

Buttons:

Feedback: ☐ Questi suggerimenti sono stati utili?

Actions: [Rispondi](#) | [Inoltra](#)

Attenzione che essendo questo un messaggio generato automaticamente non vada a finire nella cartella della posta indesiderata detta anche spam.

Aperto il link dalla posta elettronica, viene visualizzata la pagina dove immettere una password a propria scelta e confermarla. (Attenzione! Cancellare i pallini proposti e immettere manualmente la propria nuova password!) Tale password dovrà avere le stesse caratteristiche di sicurezza previste dalla legge sulla privacy citate in precedenza:

- a) Almeno 8 caratteri di lunghezza e non più di 20
- b) Dovrà contenere almeno una lettera maiuscola, una lettera minuscola, un numero e un carattere speciale tipo \$@#%!\_ -



File Modifica Visualizza Cronologia Segnalibri Strumenti Aiuto

Posta - Assistenza Tecnica 1 - A... X servizi.apot.it/auth\_webix/passv X servizi.apot.it/auth\_webix/passv X +

https://servizi.apot.it/auth\_webix/password\_reset/?uid=Nzl3MA&token=b50bcr-55423be43b751a141d0a2d7ac78eb422 110% ☆

Login it-richiesta-urbanpass-... Punto blu Autostrada ... Brenner Pass e agevol... APOT AnonymousUser GitHub - xlat/pbjson: J... La struttura di un mess... Prodotti fitosanitari - ... CROSOEMI Irrigatore ... >> Altri segnalibri

### Inserisci la nuova password

Inserisci la nuova password due volte, per verificare di averla scritta correttamente.

Nuova password

Conferma nuova password

[Modifica la mia password](#)

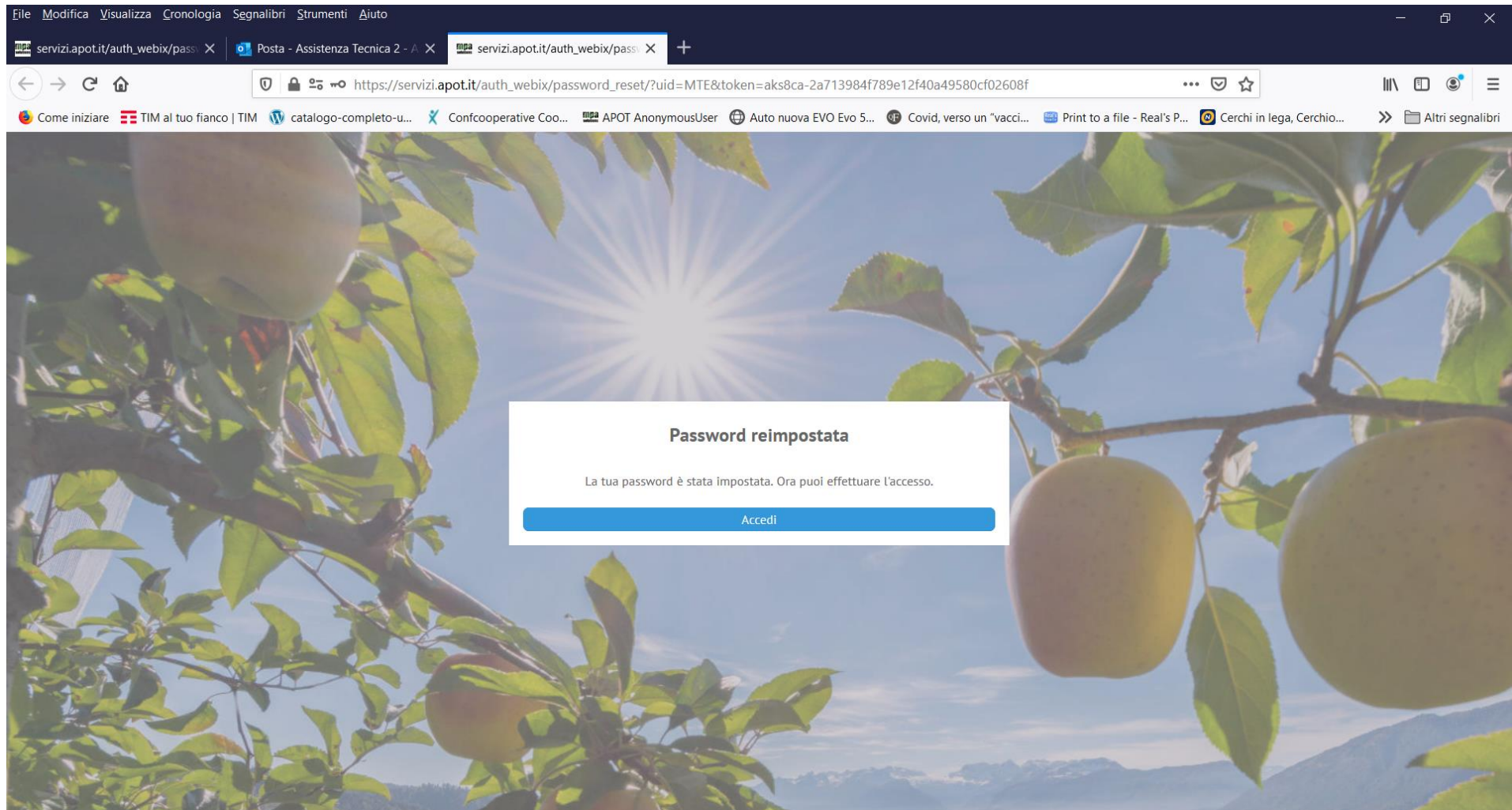
[Torna alla pagina iniziale](#)

La password deve essere composta seguendo queste regole

- non deve contenere lo username
- deve essere lunga almeno **8 caratteri**
- deve contenere meno di 20 caratteri
- deve contenere almeno un numero
- deve contenere almeno un carattere maiuscolo
- deve contenere almeno un carattere minuscolo
- deve contenere almeno un carattere speciale \$@#%!\_ -

Cancellare i pallini e immettere la nuova password

## Una volta confermata in modo valido la password



Premendo sul pulsante “Accedi” si torna alla schermata di accesso iniziale per inserire nome utente e la nuova password scelta.

### 3) CASO PARTICOLARE: AGGIORNAMENTO DEL CATASTINO DOPO AVER GIÀ COMINCIATO IL REGISTRO DI CAMPAGNA

Se proprio non è stato possibile aggiornare subito il catastino e durante campagna capita di aggiungere terreni o fare modifiche (cosa caldamente sconsigliata), si può comunque chiedere alla cooperativa di fare le modifiche al catastino e di far spostare trattamenti su alcuni appezzamenti. Alla conferma dell'avvenuta gestione dei trattamenti, una volta che la cooperativa comunica che è tutto a posto (solitamente 24 ore dopo la correzione del catastino), al nuovo accesso al registro può comparire il seguente messaggio:





E' compito dell'utente in questo caso ricontrollare tutte le operazioni e accertarsi che non ci siano segnalazioni di non conformità dovute alle variazioni di superficie.

#### 4) NUOVE FUNZIONALITA DEL REGISTRO DI CAMPAGNA VERSIONE 2023

Passando alle effettive Novità 2023, nella sezione "Fioritura e raccolta" sono presenti 3 nuovi pulsanti in basso per dichiarare se non si fanno rispettivamente concimazioni, diserbi (perché si sfalcia soltanto ad esempio) oppure se non si effettua la raccolta su di un qualche appezzamento (per la non convenienza a raccogliere per quest'anno oppure in caso di impianti giovani non produttivi):

File Modifica Visualizza Cronologia Segnalibri Strumenti Aiuto

2023 TEST APOT CED 1 [46042] - EX X +

https://servizi.apot.it/qdc/

R.D.C. 2023 Azienda agricola: TEST APOT CED 1 (9997)

Home RDC

Non conformità: Registro non conforme! 6 Utilità Stampa Video istruzioni e manuali

Pratiche ecologiche

Operatori 1

Gestione irrigua

Fioritura e raccolta 6

Indicatori appezzamenti

Piano di concimazione

Attrezzatura usata 1

Anagrafica articoli

Trattamenti e Fogliari

Sfalci

Concimazioni

Controlli mela ticchiolatura

Controlli mela generale

Controlli mela acaricida

Controlli altre colture

Formazione 1

Apporti idrici

Dichiarazioni DOP-IGP

### Date fioritura e raccolta

Gestisci i gruppi

|                                     | Codice         | Data inizio fioritura indicativa | Data inizio raccolta indicativa | Denominazione         | Varietà     | Superficie[m^2] | Tipo di difesa | Prima data utile raccolta |  |
|-------------------------------------|----------------|----------------------------------|---------------------------------|-----------------------|-------------|-----------------|----------------|---------------------------|--|
| <input checked="" type="checkbox"/> | 1-CIASE-2102   |                                  |                                 | 1-CIASE-RED DEL.      | RED DEL.    | 1653            | Integrata      | 17/04/2023                |  |
| <input type="checkbox"/>            | 1-CIASE-2103   |                                  |                                 | 1-CIASE-GOLDEN DEL.   | GOLDEN DEL. | 399             | Integrata      | 17/04/2023                |  |
| <input type="checkbox"/>            | 2-PREDAIA-2102 |                                  |                                 | 2-PREDAIA-RED DEL.    | RED DEL.    | 485             | Integrata      | 17/04/2023                |  |
| <input type="checkbox"/>            | 2-PREDAIA-2103 |                                  |                                 | 2-PREDAIA-GOLDEN DEL. | GOLDEN DEL. | 1306            | Integrata      | 17/04/2023                |  |
| <input type="checkbox"/>            | 3-CAMPI-2103   |                                  |                                 | 3-CAMPI-GOLDEN DEL.   | GOLDEN DEL. | 795             | Integrata      | 17/04/2023                |  |
| <input type="checkbox"/>            | 3-PALU-2103    |                                  |                                 | 3-PALU-GOLDEN DEL.    | GOLDEN DEL. | 935             | Integrata      | 17/04/2023                |  |

Totale: 5573

Imposta la data indicativa di fioritura e raccolta Imposta nessuna raccolta Imposta nessuna concimazione Imposta nessun diserbo 1 di 6 elementi

Per l'impostazione di tali valori basta selezionare uno o più appezzamenti e premere il pulsante desiderato nel modo del tutto analogo all'immissione della fioritura stessa:

ad esempio per impostare "nessuna raccolta" su di uno o più appezzamento/i si procede come da figura seguente

File Modifica Visualizza Cronologia Segnalibri Strumenti Aiuto

2023 TEST APOT CED 1 [46042] - EX X

https://servizi.apot.it/qdc/

R.D.C. 2023 Azienda agricola: TEST APOT CED 1 (9997)

Non conformità: Registro non conforme! 6 Utilità Stampa Video istruzioni e manuali

Home RDC

Pratiche ecologiche

Operatori 1

Gestione irrigua

Floritura e raccolta 6

Indicatori appezzamenti

Piano di concimazione

Attrezzatura usata 1

Anagrafica articoli

Trattamenti e Fogliari

Sfalci

Concimazioni

Controlli mela ticchiolatura

Controlli mela generale

Controlli mela acaricida

Controlli altre colture

Formazione 1

Apporti idrici

Dichiarazioni DOP-IGP

**Date fioritura e raccolta** Gestisci i gruppi

|                                     | Codice         | Data inizio fioritura indicativa | Data inizio raccolta indicativa | Denominazione         | Varietà     | Superficie[m^2] | Tipo di difesa | Prima data utile raccolta |  |
|-------------------------------------|----------------|----------------------------------|---------------------------------|-----------------------|-------------|-----------------|----------------|---------------------------|--|
| <input checked="" type="checkbox"/> | 1-CIASE-2102   |                                  |                                 | 1-CIASE-RED DEL.      | RED DEL.    | 1653            | Integrata      | 17/04/2023                |  |
| <input type="checkbox"/>            | 1-CIASE-2103   |                                  |                                 | 1-CIASE-GOLDEN DEL.   | GOLDEN DEL. | 399             | Integrata      | 17/04/2023                |  |
| <input type="checkbox"/>            | 2-PREDAIA-2102 |                                  |                                 | 2-PREDAIA-RED DEL.    | RED DEL.    | 485             | Integrata      | 17/04/2023                |  |
| <input type="checkbox"/>            | 2-PREDAIA-2103 |                                  |                                 | 2-PREDAIA-GOLDEN DEL. | GOLDEN DEL. | 1306            | Integrata      | 17/04/2023                |  |
| <input type="checkbox"/>            | 3-CAMPI-2103   |                                  |                                 | 3-CAMPI-GOLDEN DEL.   | GOLDEN DEL. | 795             | Integrata      | 17/04/2023                |  |
| <input type="checkbox"/>            | 3-PALU-2103    |                                  |                                 |                       |             | 935             | Integrata      | 17/04/2023                |  |

Compila i campi Chiudi

Nessuna raccolta ☐

Vai

Totale: 5573

« < 1 > »

Imposta la data indicativa di fioritura e raccolta Imposta nessuna raccolta Imposta nessuna concimazione Imposta nessun diserbo 1 di 6 elementi

La cosa funziona in modo analogo con gli altri pulsanti:

File Modifica Visualizza Cronologia Segnalibri Strumenti Aiuto

2023 TEST APOT CED 1 [46042] - EX X

https://servizi.apot.it/qdc/

R.D.C. 2023 Azienda agricola: TEST APOT CED 1 (9997)

Home RDC

Non conformità: Registro non conforme! 6 Utilità Stampa Video istruzioni e manuali

Pratiche ecologiche

Operatori 1

Gestione irrigua

Floritura e raccolta 6

Indicatori appezzamenti

Piano di concimazione

Attrezzatura usata 1

Anagrafica articoli

Trattamenti e Fogliari

Sfalci

Concimazioni

Controlli mela ticchiolatura

Controlli mela generale

Controlli mela acaricida

Controlli altre colture

Formazione 1

Apporti idrici

Dichiarazioni DOP-IGP

### Date fioritura e raccolta

Gestisci i gruppi

|                                     | Codice         | Data inizio fioritura indicativa | Data inizio raccolta indicativa | Denominazione         | Varietà     | Superficie[m^2] | Tipo di difesa | Prima data utile raccolta |        |
|-------------------------------------|----------------|----------------------------------|---------------------------------|-----------------------|-------------|-----------------|----------------|---------------------------|--------|
| <input type="checkbox"/>            |                |                                  |                                 |                       |             |                 |                |                           | Filtro |
| <input type="checkbox"/>            | 1-CIASE-2102   |                                  |                                 | 1-CIASE-RED DEL.      | RED DEL.    | 1653            | Integrata      |                           |        |
| <input type="checkbox"/>            | 1-CIASE-2103   |                                  |                                 | 1-CIASE-GOLDEN DEL.   | GOLDEN DEL. | 399             | Integrata      |                           |        |
| <input type="checkbox"/>            | 2-PREDAIA-2102 |                                  |                                 | 2-PREDAIA-RED DEL.    | RED DEL.    | 485             | Integrata      |                           |        |
| <input type="checkbox"/>            | 2-PREDAIA-2103 |                                  |                                 | 2-PREDAIA-GOLDEN DEL. | GOLDEN DEL. | 1306            | Integrata      |                           |        |
| <input checked="" type="checkbox"/> | 3-CAMPI-2103   |                                  |                                 | 3-CAMPI-GOLDEN DEL.   | GOLDEN DEL. | 795             | Integrata      |                           |        |
| <input type="checkbox"/>            | 3-PALU-2103    |                                  |                                 |                       |             | 935             | Integrata      |                           |        |

Compila i campi Chiudi

Nessun diserbo ☒

Vai

Totale: 5573

« < 1 > »

Imposta la data indicativa di fioritura e raccolta Imposta nessuna raccolta Imposta nessuna concimazione Imposta nessun diserbo 1 di 6 elementi

Ovviamente verrà chiesto sempre all'utente di confermare l'operazione.

FileModificaVisualizzaCronologiaSegnalibriStrumentiAiuto

2023 TEST APOT CED 1 [46042] - EX X

https://servizi.apot.it/qdc/

R.D.C. 2023

Azienda agricola: TEST APOT CED 1 (9997)

HomeRDC

Pratiche ecologiche

Operatori1

Gestione irrigua

Floritura e raccolta6

Indicatori appezzamenti

Piano di concimazione

Attrezzatura usata1

Anagrafica articoli

Trattamenti e Fogliari

Sfalci

Concimazioni

Controlli mela ticchiolatura

Controlli mela generale

Controlli mela acaricida

Controlli altre colture

Formazione1

Apporti idrici

Dichiarazioni DOP-IGP

Non conformità: Registro non conforme!6

Utilità

Stampa

Video istruzioni e manuali

Date fioritura e raccolta

Gestisci i gruppi

|                                     | Codice         | Data inizio fioritura indicativa | Data inizio raccolta indicativa | Denominazione         | Varietà     | Superficie[m^2] | Tipo di difesa | Prima data utile raccolta |        |
|-------------------------------------|----------------|----------------------------------|---------------------------------|-----------------------|-------------|-----------------|----------------|---------------------------|--------|
| <input type="checkbox"/>            |                |                                  |                                 |                       |             |                 |                |                           | Filtro |
| <input type="checkbox"/>            | 1-CIASE-2102   |                                  |                                 | 1-CIASE-RED DEL.      | RED DEL.    | 1653            | Integrata      |                           |        |
| <input type="checkbox"/>            | 1-CIASE-2103   |                                  |                                 | 1-CIASE-GOLDEN DEL.   | GOLDEN DEL. | 399             | Integrata      |                           |        |
| <input type="checkbox"/>            | 2-PREDAIA-2102 |                                  |                                 | 2-PREDAIA-RED DEL.    | RED DEL.    | 485             | Integrata      |                           |        |
| <input type="checkbox"/>            | 2-PREDAIA-2103 |                                  |                                 | 2-PREDAIA-GOLDEN DEL. | GOLDEN DEL. | 1306            | Integrata      |                           |        |
| <input checked="" type="checkbox"/> | 3-CAMPI-2103   |                                  |                                 | 3-CAMPI-RED DEL.      | RED DEL.    | 795             | Integrata      |                           |        |
| <input type="checkbox"/>            | 3-PALU-2103    |                                  |                                 | 3-PALU-RED DEL.       | RED DEL.    | 935             | Integrata      |                           |        |

Compila i campi

Nessun diserbo

Imposta nessun diserbo

Sei certo che vuoi procedere con questa azione?

1 elementi selezionati

AnnullaProcedi

Chiudi

Totale:

5573

«<1>»»

Imposta la data indicativa di fioritura e raccolta

Imposta nessuna raccolta

Imposta nessuna concimazione

Imposta nessun diserbo

1 di 6 elementi

10:01

04/05/2023

File Modifica Visualizza Cronologia Segnalibri Strumenti Aiuto

2023 TEST APOT CED 1 [46042] - EX X

https://servizi.apot.it/qdc/

R.D.C. 2023 Azienda agricola: TEST APOT CED 1 (9997)

Home RDC

Pratiche ecologiche

Operatori 1

Gestione irrigua

Floritura e raccolta 6

Indicatori appezzamenti

Piano di concimazione

Attrezzatura usata 1

Anagrafica articoli

Trattamenti e Fogliari

Sfalci

Concimazioni

Controlli mela ticchiolatura

Controlli mela generale

Controlli mela acaricida

Controlli altre colture

Formazione 1

Apporti idrici

Dichiarazioni DOP-IGP

Non conformità: Registro non conforme! 6 Utilità Stampa Video istruzioni e manuali

**Date fioritura e raccolta** Gestisci i gruppi

|                                     | Codice         | Data inizio fioritura indicativa | Data inizio raccolta indicativa | Denominazione         | Varietà     | Superficie[m^2] | Tipo di difesa | Prima data utile raccolta |
|-------------------------------------|----------------|----------------------------------|---------------------------------|-----------------------|-------------|-----------------|----------------|---------------------------|
| <input type="checkbox"/>            | 1-CIASE-2102   |                                  |                                 | 1-CIASE-RED DEL.      | RED DEL.    | 1653            | Integrata      |                           |
| <input type="checkbox"/>            | 1-CIASE-2103   |                                  |                                 | 1-CIASE-GOLDEN DEL.   | GOLDEN DEL. | 399             | Integrata      |                           |
| <input checked="" type="checkbox"/> | 2-PREDAIA-2102 |                                  |                                 | 2-PREDAIA-RED DEL.    | RED DEL.    | 485             | Integrata      |                           |
| <input type="checkbox"/>            | 2-PREDAIA-2103 |                                  |                                 | 2-PREDAIA-GOLDEN DEL. | GOLDEN DEL. | 1306            | Integrata      |                           |
| <input type="checkbox"/>            | 3-CAMPI-2103   |                                  |                                 | 3-CAMPI-GOLDEN DEL.   | GOLDEN DEL. | 795             | Integrata      |                           |
| <input type="checkbox"/>            | 3-PALU-2103    |                                  |                                 | 3-PALU-GOLDEN DEL.    | GOLDEN DEL. | 935             | Integrata      |                           |

Compila i campi

Nessuna concimazione

**Imposta nessuna concimazione**

Sei certo che vuoi procedere con questa azione?

1 elementi selezionati

Chiudi

Annulla Procedi

Totale: 5573

Imposta la data indicativa di fioritura e raccolta Imposta nessuna raccolta Imposta nessuna concimazione Imposta nessun diserbo 1 di 6 elementi

Altra novità del 2023 è il fatto di dover inserire solo prodotti per le concimazioni previsti dalla banca dati sottostante al Registro di Campagna. Qualora non sia presente un prodotto utilizzato in azienda si deve comunicare alla propria cooperativa il nome

commerciale del prodotto usato e il titolo dei 3 macroelementi principali Azoto (N), Fosforo (P) e Potassio (K), possibilmente scattando una foto all'etichetta della confezione. Infatti non sarà più possibile inserire nuovi prodotti per le concimazioni:

File Modifica Visualizza Cronologia Segnalibri Strumenti Aiuto

2023 TEST APOT CED 1 [46042] - EX X

https://servizi.apot.it/qdc/

R.D.C. 2023 Azienda agricola: TEST APOT CED 1 (9997)

Home RDC

Non conformità: Conformità verificate 54 Utilità Stampa Video istruzioni e manuali

Pratiche ecologiche

Operatori 1

Gestione irrigua

Fioritura e raccolta

Indicatori appezzamenti

Piano di concimazione

Attrezzatura usata 1

Anagrafica articoli

Trattamenti e Fogliari

Sfalci

Concimazioni

Controlli mela ticchiolatura

Controlli mela generale

Controlli mela acaricida

Controlli altre colture

Formazione 1

Apporti idrici

Dichiarazioni DOP-IGP

Torna alla lista

Aggiungi Concimazione

Appezzamenti Clicca per selezionare Scelta appezzamenti Superficie trattata: 0.5573 ha (5573 m^2)

Data dal 25/04/2023 Data al

Apporto idrico (quantità) U.M.apporto Clicca per selezionare

Note

Operatore TEST APOT CED 1 Attrezzatura Search...

Aggiungi

Prodotti concimazioni 0

| Concime   | Valori n p k                | Quantità | Unità misura |
|---|-----------------------------|----------|--------------|
| Nitrophoska 15-13-13 (EuroChem) [15.0n 13.0p 13.0k] | 15 N, 13 P, 13 K, 0 Mg, 0 C | 2        | Scegli...    |
| Clicca per selezionare                              |                             |          | Quintali     |
| Clicca per selezionare                              |                             |          | Ettolitri    |
| Clicca per selezionare                              |                             |          | Grammi       |
| Clicca per selezionare                              |                             |          | ml           |
| Clicca per selezionare                              |                             |          | Kg           |
| Clicca per selezionare                              |                             |          | Litri        |
| Clicca per selezionare                              |                             |          | Numero       |

Salva e continua Salva e aggiungi un altro



Questo vale anche per i concimi fogliari che sono inseriti nei trattamenti tramite l'apposita sezione:

[illegible]

FileModificaVisualizzaCronologiaSegnalibriStrumentiAiuto

2023 TEST APOT CED 1 [46042] - EX X

https://servizi.apot.it/qdc/

R.D.C. 2023

Azienda agricola: TEST APOT CED 1 (9997)

HomeRDC

Pratiche ecologiche

Operatori

Gestione irrigua

Floritura e raccolta

Indicatori appezzamenti

Piano di concimazione

Attrezzatura usata

Anagrafica articoli

Trattamenti e Fogliari

Sfalci

Concimazioni

Controlli mela ticchiolatura

Controlli mela generale

Controlli mela acaricida

Controlli altre colture

Formazione

Apporti idrici

Dichiarazioni DOP-IGP

Non conformità: Conformità verificate 54

Utilità

Stampa

Video istruzioni e manuali

Torna alla lista

Aggiungi Trattamento

Appezzamenti6 appezzamenti selezionati

Scelta appezzamenti

Sup.trattata: 0.5573 ha (5573 m^2)

Tipo trattamento[A] Trattamenti e fitoregolatori

Data31/03/2023

Ettolitri vol. norm.8,36

Acqua ad ettaro15

Concentrazione3

Esprimere l'acqua in ettolitri

Meteo[A] Soleggiato

Note

OperatoreTEST APOT CED 1

Attrezzatura

Aggiungi

Agrofarmaci, fitoregolatori e bagnanti0

Concimazioni fogliari

| Concime   | Aggiuntivo             | Valori n p k               | Quantità |             |
|---|------------------------|----------------------------|----------|-------------|
|   |                        |                            | Totale   | Quantità hl |
| UREA AGRICOLA (AGRARIA DI VITA) [46.0n 0.0p 0.0k] | Clicca per selezionare | 46 N, 0 P, 0 K, 0 Mg, 0 Cu | 1671,9   | 200         |
| Clicca per selezionare                            | Clicca per selezionare |                            |          |             |
| Clicca per selezionare                            | Clicca per selezionare |                            |          |             |
| Clicca per selezionare                            | Clicca per selezionare |                            |          |             |
| Clicca per selezionare                            | Clicca per selezionare |                            |          |             |
| Clicca per selezionare                            | Clicca per selezionare |                            |          |             |

Quintali

Ettolitri

Grammi

ml

Kg

Litri

Numero

Salva

FARE CLICK QUI PER INSERIRE I CONCIMI FOGLIARI

Merita poi una considerazione la copia dei trattamenti da un registro ad un altro per i produttori che compilano più registri di campagna contemporaneamente.

Una volta selezionato il trattamento da copiare e premendo sull'apposito pulsante "AZIONE: Copia trattamenti su altri registri":

2023 TEST APOT CED 1 [46042] - EX X

https://servizi.apot.it/qdc/

R.D.C. 2023

Azienda agricola: TEST APOT CED 1 (9997)

Non conformità: Conformità verificate 81

Utilità

Stampa

Video Istruzioni e manuali

Pratiche ecologiche

Operatori

Gestione irrigua

Fioritura e raccolta

Indicatori appezzamenti

Piano di concimazione

Attrezzatura usata

Anagrafica articoli

Trattamenti e Fogliari

Sfalci

Concimazioni

Controlli mela ticchiolatura

Controlli mela generale

Controlli mela acaricida

Controlli altre colture

Formazione

Apporti idrici

Dichiarazioni DOP-IGP

Trattamenti

|                                     | Conforme                            | Data       | Specie | Appezzamenti  | Avversità              | Tipo trattamento                 | Agrofarmaci                  | Principi attivi | Ettari |  |  |
|-------------------------------------|-------------------------------------|------------|--------|---|------------------------|----------------------------------|------------------------------|-----------------|--------|--|--|
| <input checked="" type="checkbox"/> | <input checked="" type="checkbox"/> | 02/05/2023 | MELO   | 1-CIASE-2103 0.04 Ha<br>2-PREDAIA-2103 0.13 Ha<br>1-CIASE-2102 0.17 Ha<br>2-PREDAIA-2102 0.05 Ha<br>3-PALU-2103 0.09 Ha<br>3-CAMPI-2103 0.08 Ha | TICCHIOLATURA DEL MELO | [A] Trattamenti e fitoregolatori | DELAN 70 WG 0.20898 [Kg o l] | DITHIANON       | 0.5573 |  |  |

Stampa PDF

AZIONE: Copia trattamenti su altri registri

Tutto 1 elementi selezionati

Aggiungi nuovo

Si apre la finestra per la selezione dell'azienda, degli operatori, delle macchine e degli appezzamenti di destinazione. Questa è preimpostata sulla azienda di partenza e non su quella di eventuale destinazione la quale deve essere scelta dalla tendina apposita:

File Modifica Visualizza Cronologia Segnalibri Strumenti Aiuto

2023 TEST APOT CED 1 [46042] - EX X

https://servizi.apot.it/qdc/

R.D.C. 2023 Azienda agricola: TEST APOT CED 1 (9997)

Home RDC

Pratiche ecologiche

Operatori 1

Gestione irrigua

Fioritura e raccolta 6

Indicatori appezzamenti

Piano di concimazione

Attrezzatura usata 1

Anagrafica articoli

Trattamenti e Fogliari 1

Sfalci

Concimazioni

Controlli mela ticchiolatura

Controlli mela generale

Controlli mela acaricida

Controlli altre colture

Formazione

Apporti idrici

Dichiarazioni DOP-IGP

### Copia trattamenti su altri registri

Chiudi

Seleziona un registro sul quale duplicare il trattamento

Registro: TEST APOT CED 1 (9997)

☐ Utilizza op Tutti

☐ Utilizza at TEST APOT CED 1 (9997)

Attenzione ve TEST APOT CED 2 (9991)

Appezzamenti:

|                                | Ragione       | Codice         | Comune | Varietà     | Specie | Dal giorno | Al giorno  | +1 | Superficie coltivata |
|--------------------------------|---------------|----------------|--------|-------------|--------|------------|------------|----|----------------------|
| <input type="checkbox"/> Tutti |               |                |        |             |        |            |            |    |                      |
| <input type="checkbox"/>       | TEST APOT CED | 3-PALU-2103    | Ton    | GOLDEN DEL. | MELO   | 2023-01-01 | 2023-12-31 | *  | 935                  |
| <input type="checkbox"/>       | TEST APOT CED | 1-CIASE-2102   | Ton    | RED DEL.    | MELO   | 2023-01-01 | 2023-12-31 | *  | 1653                 |
| <input type="checkbox"/>       | TEST APOT CED | 1-CIASE-2103   | Ton    | GOLDEN DEL. | MELO   | 2023-01-01 | 2023-12-31 | *  | 399                  |
| <input type="checkbox"/>       | TEST APOT CED | 2-PREDAIA-2103 | Ton    | GOLDEN DEL. | MELO   | 2023-01-01 | 2023-12-31 | *  | 1306                 |
| <input type="checkbox"/>       | TEST APOT CED | 2-PREDAIA-2102 | Ton    | RED DEL.    | MELO   | 2023-01-01 | 2023-12-31 | *  | 485                  |
| <input type="checkbox"/>       | TEST APOT CED | 3-CAMPI-2103   | Ton    | GOLDEN DEL. | MELO   | 2023-01-01 | 2023-12-31 | *  | 795                  |

Salva

Aggiungi nuovo

In più l'azienda di destinazione, se si sceglie di non usare operatore e attrezzatura del trattamento che si va a copiare, deve essere una azienda per cui si è aperto correttamente il registro e che contenga macchine e operatori validi secondo le procedure descritte sopra, altrimenti si viene avvisati di quanto non funziona:

File Modifica Visualizza Cronologia Segnalibri Strumenti Aiuto

2023 TEST APOT CED 1 [46042] - EX X

https://servizi.apot.it/qdc/

R.D.C. 2023 Azienda agricola: TEST APOT CED 1 (9997)

Home RDC

Pratiche ecologiche

Operatori 1

Gestione irrigua

Fioritura e raccolta 6

Indicatori appezzamenti

Piano di concimazione

Attrezzatura usata 1

Anagrafica articoli

Trattamenti e Fogliari 1

Sfalci

Concimazioni

Controlli mela ticchiolatura

Controlli mela generale

Controlli mela acaricida

Controlli altre colture

Formazione

Apporti idrici

Dichiarazioni DOP-IGP

### Copia trattamenti su altri registri

Chiudi

Seleziona un registro sul quale duplicare il trattamento

Registro: TEST APOT CED 2 (9991)

☒ Utilizza operatore di questo/i trattamenti

☒ Utilizza attrezzature di questo/i trattamenti

**Attenzione verranno creati gli articoli mancanti nel registro su cui si sta copiando.**

Appezzamenti:

|                                     | Ragione       | Codice         | Comune | Varietà     | Specie | giorno     | Al giorno  | +1   | Superficie coltivata |
|-------------------------------------|---------------|----------------|--------|-------------|--------|------------|------------|------|----------------------|
| <input checked="" type="checkbox"/> | Tutti         |                |        |             |        |            |            |      |                      |
| <input checked="" type="checkbox"/> | TEST APOT CED | 3-PALU-2103    | Ton    |             |        | 2023-01-01 | 2023-12-31 | 935  |                      |
| <input checked="" type="checkbox"/> | TEST APOT CED | 1-CIASE-2102   | Ton    |             |        | 2023-01-01 | 2023-12-31 | 1653 |                      |
| <input checked="" type="checkbox"/> | TEST APOT CED | 1-CIASE-2103   | Ton    |             |        | 2023-01-01 | 2023-12-31 | 399  |                      |
| <input type="checkbox"/>            | TEST APOT CED | 2-PREDAIA-2103 | Ton    |             |        | 2023-01-01 | 2023-12-31 | 1306 |                      |
| <input checked="" type="checkbox"/> | TEST APOT CED | 2-PREDAIA-2102 | Ton    | RED DEL.    | MELO   | 2023-01-01 | 2023-12-31 | 485  |                      |
| <input checked="" type="checkbox"/> | TEST APOT CED | 3-CAMPI-2103   | Ton    | GOLDEN DEL. | MELO   | 2023-01-01 | 2023-12-31 | 795  |                      |

Il registro di campagna 2023 TEST APOT CED 2 non ancora aperto, si prega di aprirlo per un corretto funzionamento del sistema

OK

Salva

Aggiungi nuovo

Infine nella versione 2023 nel caso si voglia eliminare un trattamento inserito sbagliato dopo aver premuto sul pulsante di cancellazione viene mostrata una pagina di avviso che richiede la conferma della cancellazione:

The screenshot shows the APOT 2023 web application interface. The browser address bar displays `https://servizi.apot.it/qdc/`. The top navigation bar includes a menu with `File`, `Modifica`, `Visualizza`, `Cronologia`, `Segnalibri`, `Strumenti`, and `Aiuto`. The main header shows the current year `R.D.C. 2023` and the selected agricultural company `Azienda agricola: TEST APOT CED 1 (9997)`. A red notification banner at the top states `Non conformità: Registro non conforme! 6`. The left sidebar contains a list of menu items, with `Trattamenti e Fogliari` selected and marked with a green circle containing the number 1. The main content area displays a confirmation dialog for deleting a treatment from `2023-03-06`. The dialog title is `Indietro` and the subtitle is `Trattamento: 2023-03-06`. The main text reads `I seguenti oggetti verranno eliminati` and lists the following items: 

- Trattamenti: 1
- Agrofarmaci usati nei trattamenti: 1
- Non conformità agrofarmaci trattamenti: 1
- Operatori e attrezzature: 1
- relazioni trattamento-qdccolturaappezzamento: 6

 Below this list, the section `DETTAGLI` shows `Trattamento: 2023-03-06`. At the bottom right of the dialog, there is a blue button labeled `Conferma cancellazione`, which is highlighted by a large red arrow.

## 5) CONSIDERAZIONI SUI CAMBIAMENTI DELLA GRAFICA DEL REGISTRO E SULLA NUOVA VERSIONE

Fin dal 2021 è comparsa una nuova voce di Menù che interessa solo alcune aziende agricole che desiderano avere un inventario di magazzino dei prodotti usati. Questa funzionalità non è strettamente necessaria.

The screenshot displays the APOT web application interface. The browser window shows the URL `https://servizi.apot.it/qdc/`. The application header includes the text "R.D.C. 2022" and "Azienda agricola: TEST OPERATORE 1 (9998)". A red notification banner at the top states "Non conformità: Registro non conforme!". The left sidebar contains a menu with various options, including "Anagrafica articoli", which is circled in red. The main content area is titled "Articolo" and features a table with columns: "Tipo di", "Codice", "Articolo", and "Unità misura". Below the table, a modal dialog titled "Lista articoli" is displayed, containing the text: "Questa anagrafica non contiene i concimi della banca dati di Enogis ma solo quelli che hai creato precedentemente." and an "OK" button. At the bottom of the main area, it shows "0 elementi" and an "Aggiungi nuovo" button.



Inserimento delle date di Fioritura:

Poiché alcuni controlli di conformità le prevedono è stata fatta una piccola variazione nell'inserimento massivo delle date. Se si selezionano tutti gli appezzamenti alla voce "Fioritura e raccolta" e poi si preme sul bottone "Imposta la data indicativa di fioritura e raccolta":

File Modifica Visualizza Cronologia Segnalibri Strumenti Aiuto

2022 TEST OPERATORE 1 [34687 x] +

https://servizi.apot.it/qdc/

Login it-richiesta-urbanpass-... Punto blu Autostrada ... Brenner Pass e agevol... APOT AnonymousUser GitHub - xlat/pbjson: J... La struttura di un mess... Prodotti fitosanitari - ... CROSOEMI Irrigatore ... Altri segnalibri

R.D.C. 2022 Azienda agricola: TEST OPERATORE 1 (9998)

Lista RDC Home RDC

Non conformità: Registro non conforme! 5 Utilità Stampa Video istruzioni e manuali

Pratiche ecologiche

Operatori 1

Gestione irrigua

Fioritura e raccolta 5

Indicatori appezzamenti

Piano di concimazione

Attrezzatura usata 1

Anagrafica articoli

Trattamenti e Fogliari

Sfalci

Concimazioni

Controlli mela ticchiolatura

Controlli mela generale

Controlli mela acaricida

Controlli altre colture

Formazione

Apporti idrici

Dichiarazioni DOP-IGP

Reset dichiarazioni DOP-IGP

Filtra gli appezzamenti del grup... Seleziona un gruppo... Gestisci i gruppi

| 1                                   | Codice         | Data inizio fioritura indicativa | Data inizio raccolta indicativa | Denominazione         | Varietà            | Superficie [m^2] | Tipo di difesa | Prima data utile raccolta |
|-------------------------------------|----------------|----------------------------------|---------------------------------|-----------------------|--------------------|------------------|----------------|---------------------------|
| <input checked="" type="checkbox"/> | 1-CIASE-2102   |                                  |                                 | 1-CIASE-RED DEL.      | RED DEL. [MELO]    | 1653             | Integrata      |                           |
| <input checked="" type="checkbox"/> | 1-CIASE-2103   |                                  |                                 | 1-CIASE-GOLDEN DEL.   | GOLDEN DEL. [MELO] | 399              | Integrata      |                           |
| <input checked="" type="checkbox"/> | 2-PREDAIA-2102 |                                  |                                 | 2-PREDAIA-RED DEL.    | RED DEL. [MELO]    | 485              | Integrata      |                           |
| <input checked="" type="checkbox"/> | 2-PREDAIA-2103 |                                  |                                 | 2-PREDAIA-GOLDEN DEL. | GOLDEN DEL. [MELO] | 1306             | Integrata      |                           |
| <input checked="" type="checkbox"/> | 3-CAMPI-2103   |                                  |                                 | 3-CAMPI-GOLDEN DEL.   | GOLDEN DEL. [MELO] | 795              | Integrata      |                           |
| <input checked="" type="checkbox"/> | 3-PALU-2103    |                                  |                                 | 3-PALU-GOLDEN DEL.    | GOLDEN DEL. [MELO] | 935              | Integrata      |                           |
| Totale:                             |                |                                  |                                 |                       |                    | 5573             |                |                           |

Imposta la data indicativa di fioritura e raccolta

Clicca sulla riga per modificare o inserire i dati dell'impianto irriguo

Si apre un riquadro con 3 caselle e non più 2:

Occorre inserire la data di INIZIO fioritura e poi quella di PIENA fioritura. Infine quando disponibile si inserirà la data di raccolta. Benchè indicative queste date contribuiscono al corretto funzionamento dei controlli previsti nel registro di campagna informatico.

File Modifica Visualizza Cronologia Segnalibri Strumenti Aiuto

2022 TEST OPERATORE 1 [34687 x] +

https://servizi.apot.it/qdc/

Login it-richiesta-urbanpass-... Punto blu Autostrada ... Brenner Pass e agevol... APOT AnonymousUser GitHub - xlat/pbjson: J... La struttura di un mess... Prodotti fitosanitari - ... CROSOFMI Irrigatore ... Altri segnalibri

R.D.C. 2022 Azienda agricola: TEST OPERATORE 1 (9998)

Lista RDC Home RDC

Non conformità: Registro non conforme! 5 Utilità Stampa Video istruzioni e manuali

Pratiche ecologiche

Operatori 1

Gestione irrigua

Floritura e raccolta 5

Indicatori appezzamenti

Piano di concimazione

Attrezzatura usata 1

Anagrafica articoli

Trattamenti e Fogliari

Sfalci

Concimazioni

Controlli mela ticchiolatura

Controlli mela generale

Controlli mela acaricida

Controlli altre colture

Formazione

Apporti idrici

Dichiarazioni DOP-IGP

Reset dichiarazioni DOP-IGP

Filtra gli appezzamenti del grup... Seleziona un gruppo...

Gestisci i gruppi

|                                     | Codice         | Data inizio fioritura indicativa | Data inizio raccolta indicativa | Denominazione       | Varietà            | Superficie [m^2] | Tipo di difesa | Prima data utile raccolta |
|-------------------------------------|----------------|----------------------------------|---------------------------------|---------------------|--------------------|------------------|----------------|---------------------------|
| <input checked="" type="checkbox"/> |                |                                  |                                 |                     |                    |                  |                |                           |
| <input checked="" type="checkbox"/> | 1-CIASE-2102   |                                  |                                 | 1-CIASE-RED DEL.    | RED DEL. [MELO]    | 1653             | Integrata      |                           |
| <input checked="" type="checkbox"/> | 1-CIASE-2103   |                                  |                                 | 1-CIASE-GOLDEN DEL. | GOLDEN DEL. [MELO] | 399              | Integrata      |                           |
| <input checked="" type="checkbox"/> | 2-PREDAIA-2102 |                                  |                                 | 2-PREDAIA-RED DEL.  | RED DEL. [MELO]    | 485              | Integrata      |                           |
| <input checked="" type="checkbox"/> | 2-PREDAIA-2103 |                                  |                                 |                     |                    | 1306             | Integrata      |                           |
| <input checked="" type="checkbox"/> | 3-CAMPI-2103   |                                  |                                 |                     |                    | 795              | Integrata      |                           |
| <input checked="" type="checkbox"/> | 3-PALU-2103    |                                  |                                 |                     |                    | 935              | Integrata      |                           |
| Totale:                             |                |                                  |                                 |                     |                    | 5573             |                |                           |

Compila i campi Chiudi

Data inizio fioritura

Data fioritura

Date raccolta

Vai

Imposta la data indicativa di fioritura e raccolta

Clicca sulla riga per modificare o inserire i dati dell'impianto irriguo

Alcune voci di menù sono state spostate dal riquadro a sinistra alla barra in alto e cliccando sopra questi bottoni si hanno le stesse funzionalità dello scorso anno (lista delle non conformità, stampe, istruzioni)

File Modifica Visualizza Cronologia Segnalibri Strumenti Aiuto

2021 TEST OPERATORI2 [21694] X +

https://servizi.apot.it/qdc/

Come iniziare TIM al tuo fianco | TIM catalogo-completo-u... Confcooperative Coo... APOT AnonymousUser Mutuo cartolarizzato, ... Auto nuova EVO Evo S... Covid, verso un "vacci... Print to a file - Real's P... Altri segnalibri

R.D.C. 2021 Azienda agricola: TEST OPERATORI2 (9815)

RDC

Non conformità: Registro non conforme! 8 Avversità trattate Attività svolte Stampa Video istruzioni e manuali

Pratiche ecologiche

Operatori 1

Gestione irrigua

Fioritura e raccolta

Indicatori appezzamenti

Piano di concimazione

Attrezzatura usata 3

Trattamenti e Fogliari 1

Sfalci

Concimazioni

Controlli mela ticchiolatura

Controlli mela generale

Controlli mela acaricida

Controlli altre colture

Formazione

Apporti idrici

Dichiarazioni DOP-IGP

Trattamento

| Conforme                 | Data       | Specie | Appezzamenti  | Avversità                          | Tipo | Agrofarmaci              | Principi attivi   | Ettari |  |  |
|--------------------------|------------|--------|---|------------------------------------|------|--------------------------|-------------------|--------|--|--|
| <input type="checkbox"/> |            |        |   |                                    |      |                          |                   |        |  |  |
| <input type="checkbox"/> | 09/03/2021 | MELO   | 1-CIASE-2102 0.13 Ha<br>1-CIASE-2103 0.04 Ha<br>2-PREDAIA-2102 0.05 Ha<br>2-PREDAIA-2103 0.13 Ha<br>3-CAMPI-2103 0.08 Ha<br>3-PALU-2103 0.09 Ha | INFESTANTI (ERBICIDI - DISERBANTI) | C    | SELECTRUM 0.793 [Kg o l] | ISOXABEN ORYZALIN | 0.5173 |  |  |

AZIONE: Copia trattamenti su altri registri 1 elementi

Aggiungi nuovo

C'è la possibilità poi di vedere il calendario dei trattamenti:

File Modifica Visualizza Cronologia Segnalibri Strumenti Aiuto

2021 TEST OPERATORI1 [21693] X +

← → ↺ 🏠 https://servizi.apot.it/qdc/ ... 📄 ⚙️

Come iniziare TIM al tuo fianco | TIM catalogo-completo-u... Confcooperative Coo... APOT AnonymousUser Mutuo cartolarizzato, ... Auto nuova EVO Evo 5... Covid, verso un "vacci... Print to a file - Real's P... >> Altri segnalibri

R.D.C. 2021 Azienda agricola: TEST OPERATORI1 (9814)

RDC Non conformità: Registro non conforme! 6 Avversità trattate Attività svolte Stampa Video istruzioni e manuali

Pratiche ecologiche

Operatori 5

Gestione irrigua

Fioritura e raccolta 6

Indicatori appezzamenti

Piano di concimazione

Attrezzatura usata 6

Trattamenti e Fogliari 1

Sfalci

Concimazioni

Controlli mela ticchiolatura

Controlli mela generale

Controlli mela acaricida

Controlli altre colture

Formazione

Apporti idrici

Dichiarazioni DOP-IGP

### APRILE 2021

Oggi < >

| lun         | mar | mer | gio | ven | sab | dom |
|-------------|-----|-----|-----|-----|-----|-----|
| 29          | 30  | 31  | 1   | 2   | 3   | 4   |
| 5           | 6   | 7   | 8   | 9   | 10  | 11  |
| Trattamento |     |     |     |     |     |     |
| 12          | 13  | 14  | 15  | 16  | 17  | 18  |
| 19          | 20  | 21  | 22  | 23  | 24  | 25  |
| 26          | 27  | 28  | 29  | 30  | 1   | 2   |
| 3           | 4   | 5   | 6   | 7   | 8   | 9   |

Nell'ultimo aggiornamento disponibile le attività svolte e le avversità trattate sono state raggruppate sotto il pulsante "Utilità":

File Modifica Visualizza Cronologia Segnalibri Strumenti Aiuto

2022 TEST OPERATORE 1 [34687 X] +

https://servizi.apot.it/qdc/

Login it-richiesta-urbanpass... Punto blu Autostrada ... Brenner Pass e agevol... APOT AnonymousUser GitHub - xlat/pbjson: J... La struttura di un mess... Prodotti fitosanitari - ... CROSFMI Irrigatore ... Altri segnalibri

R.D.C. 2022 Azienda agricola: TEST OPERATORE 1 (9998)

Lista RDC Home RDC

Non conformità: Registro non conforme! 5 Utilità Stampa Video istruzioni e manuali

Pratiche ecologiche

Operatori 1

Gestione irrigua

Fioritura e raccolta 5

Indicatori appezzamenti

Piano di concimazione

Attrezzatura usata 1

Anagrafica articoli

Trattamenti e Fogliari 1

Sfalci

Concimazioni

Controlli mela ticchiolatura

Controlli mela generale

Controlli mela acaricida

Controlli altre colture

Formazione

Apporti idrici

Dichiarazioni DOP-IGP

Reset dichiarazioni DOP-IGP

Torna alla lista

Avversità trattate

Attività svolte

Aggiungi Trattamento

Anticipazione

Appezzamenti 6 appezzamenti selezionati Scelta appezzamenti Superficie trattata: 0.5573 ha (5573 m<sup>2</sup>)

Tipo trattamento Clicca per selezionare Data

Ettoltri vol. norm. Acqua ad e... Concentrazione 3 Esprimere l'acqua in ettoltri

Meteo Clicca per selezionare

Nota

Operatore TEST OPERATORE 1 Attrezzatura Ricerca...

Aggiungi

Agrofarmaci, fitoregolatori e bagnanti 0 Concimazioni fogliari 0

| Revisione agrofarmaco | Avversità              | Quantità<br><input type="checkbox"/> tot.[g-ml] | Quantità<br><input checked="" type="checkbox"/> [g-ml/ha] | Quantità<br><input type="checkbox"/> [g-ml/ha] | Etichette<br>e pericoli | Conformità<br>etichetta |
|-----------------------|------------------------|---|---|--|-------------------------|-------------------------|
| Scrivi e seleziona... | Clicca per selezionare |   |   |  |                         |                         |
| Scrivi e seleziona... | Clicca per selezionare |   |   |  |                         |                         |
| Scrivi e seleziona... | Clicca per selezionare |   |   |  |                         |                         |
| Scrivi e seleziona... | Clicca per selezionare |   |   |  |                         |                         |

Salva

La lista dei trattamenti è poi diventata più leggibile:

File Modifica Visualizza Cronologia Segnalibri Strumenti Aiuto

2021 TEST OPERATORI1 [21693] +

https://servizi.apot.it/qdc/

Come iniziare TIM al tuo fianco | TIM catalogo-completo-u... Confcooperative Coo... APOT AnonymousUser Mutuo cartolarizzato, ... Auto nuova EVO Evo 5... Covid, verso un "vacci... Print to a file - Real's P... Altri segnalibri

R.D.C. 2021 Azienda agricola: TEST OPERATORI1 (9814)

RDC

Non conformità: Conformità in aggiornamento Avversità trattate Attività svolte Stampa Video Istruzioni e manuali

Pratiche ecologiche

Operatori 5

Gestione irrigua

Fioritura e raccolta 6

Indicatori appezzamenti

Piano di concimazione

Attrezzatura usata 6

Trattamenti e Fogliari 1

Sfalci

Concimazioni

Controlli mela ticchiolatura

Controlli mela generale

Controlli mela acaricida

Controlli altre colture

Formazione

Apporti idrici

Dichiarazioni DOP-IGP

| Trattamento              |            |        |   |                        |                  |                          |                 |        |  |  |  |
|--------------------------|------------|--------|---|------------------------|------------------|--------------------------|-----------------|--------|--|--|--|
| Conforme                 | Data       | Specie | Appezzamenti  | Avversità              | Tipo trattamento | Agrofarmaci              | Principi attivi | Ettari |  |  |  |
| <input type="checkbox"/> | 05/04/2021 | MELO   | 1-CIASE-2102 0.17 Ha<br>1-CIASE-2103 0.04 Ha<br>2-PREDAIA-2102 0.05 Ha<br>2-PREDAIA-2103 0.13 Ha<br>3-CAMPI-2103 0.08 Ha<br>3-PALU-2103 0.09 Ha | TICCHIOLATURA DEL MELO | A                | DELAN 70 WG 0.3 [Kg o l] | DITHIANON       | 0.5573 |  |  |  |

AZIONE: Copia trattamenti su altri registri 1 elementi

Aggiungi nuovo



Mentre nulla è cambiato nelle finestre di immissione dei dati tranne per una casella nuova che NON SI DEVE MAI CONSIDERARE:

File Modifica Visualizza Cronologia Segnalibri Strumenti Aiuto

2022 TEST OPERATORE 1 [34687 X] +

https://servizi.apot.it/qdc/

Login it-richiesta-urbanpass... Punto blu Autostrada ... Brenner Pass e agevol... APOT AnonymousUser GitHub - xlat/pbjson: J... La struttura di un mess... Prodotti fitosanitari - ... CROSO FMI Irrigatore ... Altri segnalibri

R.D.C. 2022 Azienda agricola: TEST OPERATORE 1 (9998)

Lista RDC Home RDC

Non conformità: Registro non conforme! 5 Utilità Stampa Video istruzioni e manuali

Pratiche ecologiche

- Operatori 1
- Gestione irrigua
- Fioritura e raccolta 5
- Indicatori appezzamenti
- Piano di concimazione
- Attrezzatura usata 1
- Anagrafica articoli
- Trattamenti e Fogliari 1
- Sfalci
- Concimazioni
- Controlli mela ticchiolatura
- Controlli mela generale
- Controlli mela acaricida
- Controlli altre colture
- Formazione
- Apporti idrici
- Dichiarazioni DOP-IGP
- Reset dichiarazioni DOP-IGP

**Aggiungi Trattamento**

Torna alla lista

Anticipazione

Appezamenti 6 appezzamenti selezionati **Scelta appezzamenti** Superficie trattata: 0.5573 ha (5573 m<sup>2</sup>)

**Tipo trattamento** Clicca per selezionare **Data**

Ettolitri vol. norm. Acqua ad e... **Concentrazione** 3 **Esprimere l'acqua in ettolitri**

**Meteo** Clicca per selezionare

**Nota**

**Operatore** TEST OPERATORE 1 **Attrezzatura** Ricerca...

**Aggiungi**

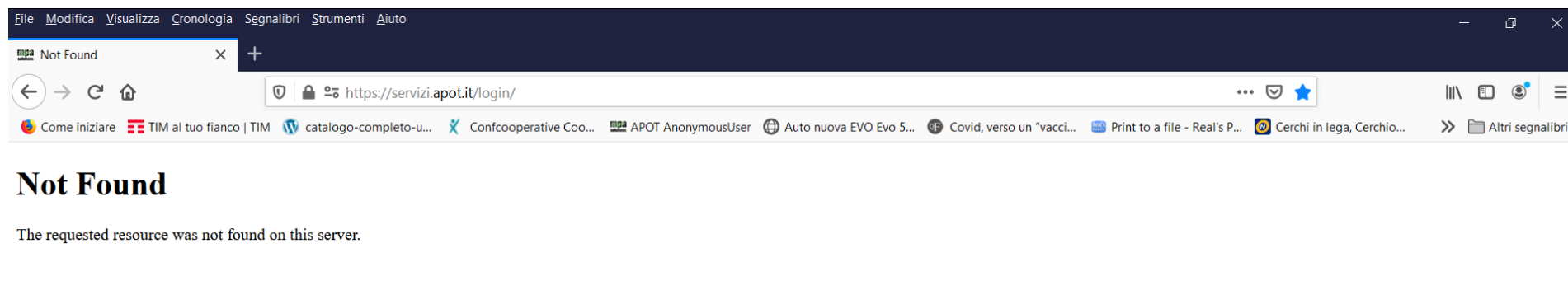
**Agrofarmaci, fitoregolatori e bagnanti** 0 **Concimazioni fogliari** 0

| Revisione agrofarmaco | Avversità              | Quantità                            | Quantità                                      | Quantità                           | Etichette  | Conformità |
|-----------------------|------------------------|-------------------------------------|---|------------------------------------|------------|------------|
|                       |                        | <input type="checkbox"/> tot.[g-ml] | <input checked="" type="checkbox"/> [g-ml/ha] | <input type="checkbox"/> [g-ml/ha] | e pericoli | etichetta  |
| Scrivi e seleziona... | Clicca per selezionare |                                     |   |                                    |            |            |
| Scrivi e seleziona... | Clicca per selezionare |                                     |   |                                    |            |            |
| Scrivi e seleziona... | Clicca per selezionare |                                     |   |                                    |            |            |
| Scrivi e seleziona... | Clicca per selezionare |                                     |   |                                    |            |            |

**Salva**

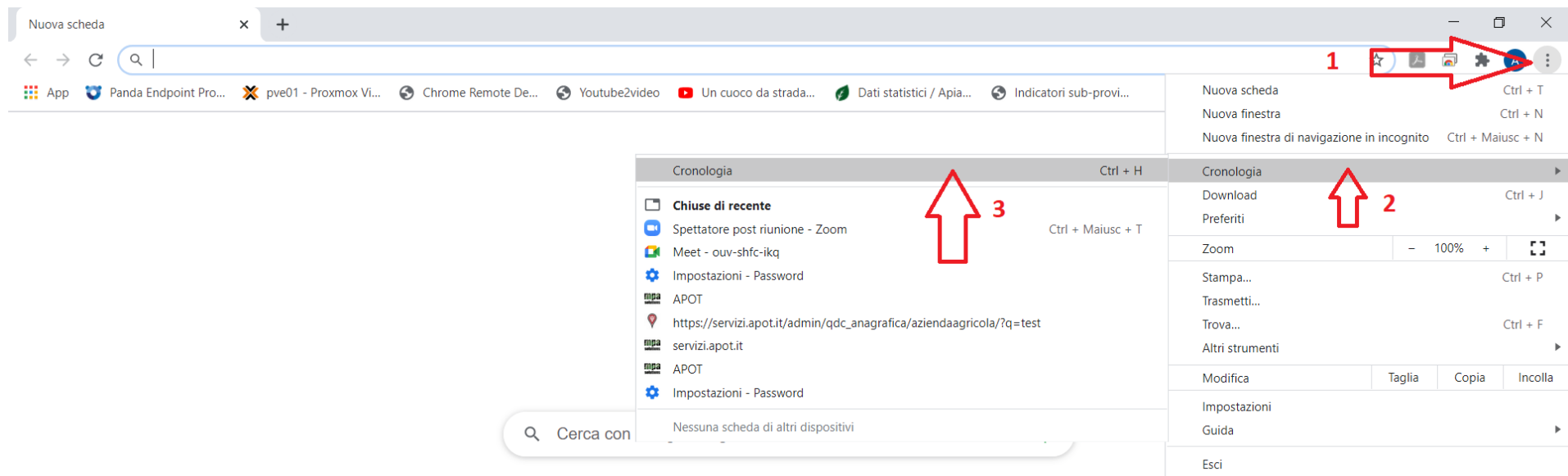
Alcuni consigli in generale, infine, per evitare problematiche di navigazione sul registro informatico.

Se per qualche motivo o difetto dovesse comparire in fase di accesso al registro la seguente finestra:

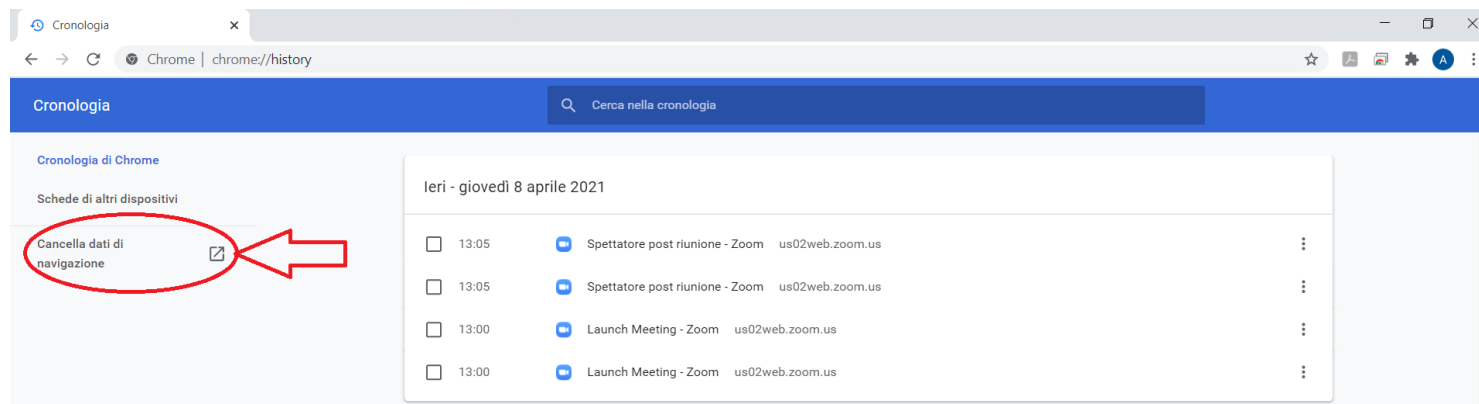


**PER RISOLVERE QUESTO PROBLEMA SI PROCEDA A CANCELLARE LA CRONOLOGIA DEL BROWSER, CHIUDERE TUTTO E POI RIENTRARE.**

**Ad esempio, sotto Google Chrome** per cancellare la cronologia si fanno i seguenti passaggi 1, 2 e 3 in figura per richiamare le impostazioni della cronologia:



Una volta avuto accesso alla pagina della cronologia, si preme su “cancella dati di navigazione”:



E infine si cancellano i dati dall’inizio:

